



MARKETPLACE BUILDER – MULTI-VENDEURS

Transformez PrestaShop en marketplace en quelques étapes simples. Le module de marketplace PrestaShop multi-vendeurs #1 qui permet aux vendeurs de mettre leurs produits en vente en payant un pourcentage pour chaque vente ou des frais d'adhésion

Un produit d'PrestaHero

Contenu

I. BIENVENU	4
II. INTRODUCTION	4
III. INSTALLATION	4
IV. CONFIGURER VOTRE MARKETPLACE	5
1. Conditions	5
2. Demande	6
3. Adhésion	8
4. Paramètres de la boutique	10
5. Paramètres de référencement	19
6. Paramètres de la carte	19
7. Paramètres de commande	22
8. Paramètres de mail	24
9. Personnaliser les messages de notification	28
10. Paramètres du formulaire de contact	29
11. Paramètres de la page d'accueil	31
V. ÉTABLIR DES MODALITÉS DE PAIEMENT POUR LE VENDEUR RETIRE L'ARGENT DE LA COMMISSION	34
VI. GESTION DES DEMANDES D'INSCRIPTION DES VENDEURS	39
VII. GÉRER DES BOUTIQUES DE VENDEURS	43
VIII. GESTION DES FACTURES DES FRAIS DU VENDEUR	46
IX. GESTION DES PRODUITS ET DES COMMANDES DU VENDEUR	48
1. Gérer les produits du vendeur	48
2. Gérer les commandes des vendeurs	51

X. GÉRER LES AUTRES CARACTÉRISTIQUES DE LA BOUTIQUE	54
1. Attributs et caractéristiques	54
2. Transporteurs et marques	56
3. Convertissez la commission en code de réduction	57
4. Directeurs de boutique	58
5. Signaler les boutiques ou des produits comme abusés	60
6. Évaluations des produits du vendeur	62
XI. TABLEAU DE BORD	65
XII. MERCI	68

I. BIENVENU

Merci d'avoir acheté notre produit. Nous espérons vous guider dans tous les aspects de l'installation du module et de la configuration du module dans ce document. Jef vous avez des questions qui dépassent le cadre de cette documentation, n'hésitez pas à nous contacter.

***Remarque :**

Toutes les captures d'écran d'instruction sont prises de PrestaShop 1.7, mais l'installation et la configuration de ce module sur PrestaShop 1.6 est similaire.

II. INTRODUCTION

Marketplace Builder est le meilleur module de marketplace PrestaShop (module multi-vendeurs) pour convertir votre boutique en ligne en marketplace afin que plusieurs vendeurs puissent y vendre leurs produits. En échange, vous pouvez leur facturer un pourcentage fixe par commande ou des frais d'adhésion (frais mensuels, frais annuels, cotisation unique, etc.).

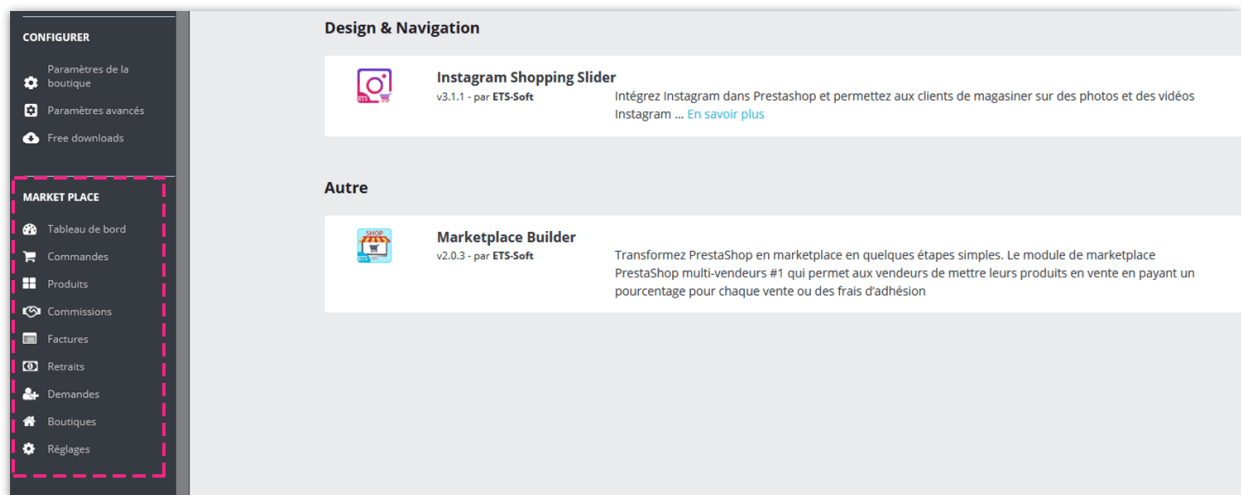
* « **Marketplace Builder** » est compatible avec PrestaShop 1.6.x, PrestaShop 1.7.x et PrestaShop 8.x

III. INSTALLATION

1. Naviguez vers « **Modules / Modules et Services** », cliquez sur « **Télécharger un module / Sélectionnez le fichier** »

2. Sélectionner le fichier du module « **ets_marketplace.zip** » à partir de votre ordinateur, puis cliquez sur « **Ouvrir** » pour installer
3. Cliquez sur « Configurer » bouton du module que vous venez d'installer pour ouvrir la page de configuration du module

Accès rapide : vous pouvez également accéder à la page de configuration de **Marketplace Builder** via le menu d'accès rapide.



IV. CONFIGURER VOTRE MARKETPLACE

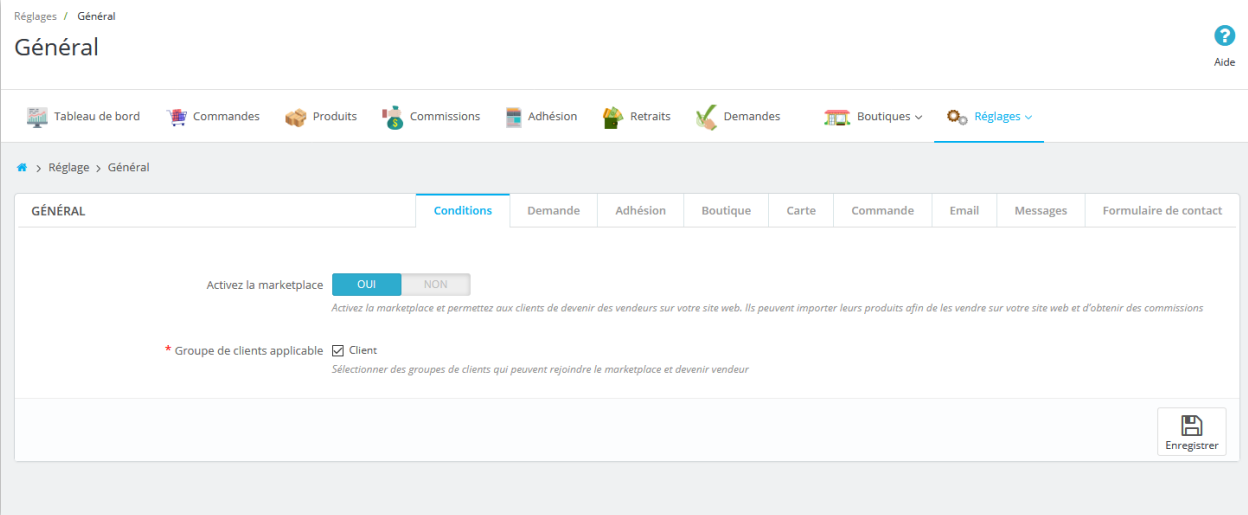
Après avoir correctement installé le module **Marketplace Builder**, configurons tous les éléments nécessaires à votre marketplace !

Depuis la page de configuration du module, sélectionnez « **Réglages** » > menu « **Général** » pour accéder à la page « **Général** ».

1. Conditions

Activez la marketplace : activez cette option pour activer la marketplace et permettre aux clients de devenir des vendeurs de votre site Web.

Groupe de clients applicable : sélectionner des groupes de clients qui peuvent rejoindre la marketplace et devenir vendeur.



The screenshot shows the 'Général' (General) settings page. At the top, there's a navigation bar with icons for 'Tableau de bord', 'Commandes', 'Produits', 'Commissions', 'Adhésion', 'Retraits', 'Demandes', 'Boutiques', and 'Réglages'. Below this is a sub-navigation bar with 'Général' selected, followed by 'Conditions', 'Demande', 'Adhésion', 'Boutique', 'Carte', 'Commande', 'Email', 'Messages', and 'Formulaire de contact'. The main content area has a toggle for 'Activez la marketplace' with 'OUI' selected. Below it, a note states: 'Activez la marketplace et permettez aux clients de devenir des vendeurs sur votre site web. Ils peuvent importer leurs produits afin de les vendre sur votre site web et d'obtenir des commissions'. There is a section for '* Groupe de clients applicable' with a checkbox for 'Client' selected. A note below says: 'Sélectionner des groupes de clients qui peuvent rejoindre la marketplace et devenir vendeur'. An 'Enregistrer' (Save) button is at the bottom right.

2. Demande

Obliger les clients à s'inscrire pour rejoindre la marketplace : si vous activez cette option, les clients devront soumettre un formulaire d'inscription et attendre l'approbation de l'administrateur du marché pour devenir vendeur.

Lien « Conditions d'utilisation » : Le vendeur est tenu de lire et d'accepter les « Conditions d'utilisation » pour soumettre sa candidature. Entrez le lien vers les « Conditions d'utilisation » de votre marketplace.

Tableau de bord

Commandes

Produits

Commissions

Adhésion

Retraits

Demandes

Boutiques

Réglages

> Réglage > Général

GÉNÉRAL

Conditions

Demande

Adhésion

Boutique

Carte

Commande

Email

Messages

Formulaire de contact

Exiger des clients qu'ils soumettent une demande

OUI

NON

En tant qu'administrateur, vous devrez accepter les demandes d'adhésion à la marketplace manuellement

Sélectionnez les champs pour obtenir des informations des vendeurs

Champs	Activer	Exiger
Tout	<input type="checkbox"/>	<input type="checkbox"/>
Nom du vendeur	<input checked="" type="checkbox"/>	<input type="checkbox"/>
Email	<input checked="" type="checkbox"/>	<input type="checkbox"/>
Téléphone	<input checked="" type="checkbox"/>	<input type="checkbox"/>
Introduction	<input type="checkbox"/>	<input type="checkbox"/>
Nom de la boutique	<input checked="" type="checkbox"/>	<input type="checkbox"/>
Description de la boutique	<input checked="" type="checkbox"/>	<input type="checkbox"/>
Adresse de la boutique	<input checked="" type="checkbox"/>	<input type="checkbox"/>
Latitude	<input type="checkbox"/>	<input type="checkbox"/>
Longitude	<input type="checkbox"/>	<input type="checkbox"/>
Numéro de TVA	<input type="checkbox"/>	<input type="checkbox"/>
Logo de la boutique	<input checked="" type="checkbox"/>	<input type="checkbox"/>
Bannière de la boutique	<input type="checkbox"/>	<input type="checkbox"/>
Lien Facebook	<input type="checkbox"/>	<input type="checkbox"/>
Lien Instagram	<input type="checkbox"/>	<input type="checkbox"/>
Lien Google	<input type="checkbox"/>	<input type="checkbox"/>
Lien Twitter	<input type="checkbox"/>	<input type="checkbox"/>

Lien « Conditions d'utilisation »

en

Le vendeur doit lire et accepter les « Conditions d'utilisation » pour soumettre sa demande d'adhésion. Laisser vide pour ignorer cette condition.

Enregistrer

Obliger les clients à fournir ces informations pour rejoindre le marketplace

3. Adhésion

Frais d'inscription pour devenir un vendeur : vous pouvez sélectionner un type de frais et configurer le montant des frais, ajouter une explication et des informations de paiement pour recevoir les frais d'inscription des vendeurs.

Tableau de bord Commandes Produits Commissions Adhésion Retraits Demandes Boutiques Réglages

Réglage > Général

GÉNÉRAL Conditions Demande Adhésion Boutique Carte Commande Email Messages Formulaire de contact

Vous pouvez personnaliser séparément chaque groupe de vendeurs. Cliquez [ici](#) pour configurer

Groupe de vendeurs par défaut --

Frais d'inscription pour devenir un vendeur

☐ Aucun frais

☒ Payez une fois

☐ Frais mensuels

☐ Redevance trimestrielle

☐ Frais annuels

* Montant des frais 10 \$

Taxe sur les frais Aucune taxe

Explication des frais

Afficher l'explication des frais aux vendeurs. Étiquettes disponibles: {fee_amount}. Laissez ce champ vide si vous ne souhaitez pas afficher l'explication des frais

Afficher un message lorsque le compte du vendeur va expirer avant 7 jours

X jours avant l'expiration du compte du vendeur, une notification sera affichée au vendeur. X est la valeur de temps que vous avez définie ci-dessus.

* Informations de paiement du gestionnaire de la place de marketplace

PayPal account: example@paypal_email

Entrez votre compte PayPal ou votre compte bancaire ici pour obtenir des frais d'ins

Approuver le compte vendeur automatiquement lorsque la facture a été définie comme payée OUI NON

Enregistrer

Sélectionnez un type de frais d'inscription et configurez le montant des frais

Remplissez vos informations de paiement pour recevoir des frais d'inscription

Marketplace Builder vous permet également de personnaliser séparément les frais d'inscription et le taux de commission pour chaque groupe de vendeurs. Cliquez sur le lien en surbrillance en haut de l'onglet « **Adhésion** » pour accéder à la page de configuration « **Groupes de boutiques** ».

Accès rapide
Rechercher
Mode debug
Voir ma boutique
Aide

Boutiques / Groupes de boutiques

Groupes de boutiques

Tableau de bord
Commandes
Produits
Commissions
Adhésion
Retraits
Demandes
Boutiques
Réglages

> Boutiques > Groupes de boutiques

GROUPES DE BOUTIQUES

ID	Nom	Description	Frais	Taux de commission	Action
			--	--	Filter
5	Sample 1	--	No fee	90%	Edit
3	Diamond seller	--	No fee	90%	Edit
2	Gold seller	--	No fee	90%	Edit
1	Silver seller	--	\$5.00 (Monthly fee)	80%	Edit

Showing 1 to 4 of 4 (1 Page)

Cliquez sur l'icône « **Ajouter un nouveau** » en haut à droite pour ajouter un nouveau groupe de boutiques.


Cliquez sur le bouton « **Modifier** » pour modifier le groupe de boutiques de votre choix :

> Boutiques > Groupes de boutiques

MODIFIER LE GROUPE DE BOUTIQUES

* Nom en ▼

Nom du badge en ▼

Image du badge 
Formats acceptés : jpg, png, gif, jpeg. Limite 8 Mo. Taille recommandée: 20 x 20 px

Description en ▼

Utiliser des frais globaux: ☒ OUI ☐ NON

* Catégories de produits applicables: ☒ Utilisez des catégories de produits globales
☐ Toutes les catégories de produits
☐ Catégories de produits spécifiques

Appliquer les frais globaux de la place de marché pour les catégories de produits sélectionnées dans ce groupe de boutiques

Utiliser le taux de commission global: ☐ OUI ☒ NON

* Taux de commission: %

Activer la commission par catégorie: ☐ OUI ☒ NON

Taux de commission pour ce groupe de boutiques. L'administrateur du boutique peut configurer le taux de commission pour chaque catégorie de boutique

Mise à niveau automatique lorsque le chiffre d'affaires atteint: USD
Améliorez le vendeur à ce niveau lorsque son chiffre d'affaires atteint le montant seuil

Nombre maximum de produits téléchargeables:

Limitez le nombre de produits que les vendeurs appartenant à ce groupe de boutiques peuvent télécharger

4. Paramètres de la boutique

À partir de la page « **Paramètres de la boutique** », vous pouvez voir différents paramètres pour toutes les boutiques créées par les vendeurs.

Tableau de bord

Commandes

Produits

Évaluations

Commissions

Adhésion

Retraits

Demandes

Boutiques

Réglages

> Réglage > Général

GÉNÉRAL

Conditions

Demande

Adhésion

Boutique

Référencement - SEO

Carte

Commande

Email

Messages

Formulaire de contact

Page d'accueil

Les produits des vendeurs doivent être approuvés par l'administrateur

OUI NON

Le produit importé est invisible jusqu'à ce qu'il soit approuvé par l'administrateur

Le vendeur doit avoir l'approbation de l'administrateur pour modifier le produit

OUI NON

Le vendeur peut modifier les informations sur le produit et les soumettre à l'administrateur. Après avoir été approuvées par l'administrateur, les informations sur le produit seront mises à jour avec la dernière version

* Le vendeur doit avoir l'approbation de l'administrateur pour modifier des champs d'informations sur le produit

Tout

Prix

Nom

Référence

Image

Sommaire

Description

Méta titre

Méta description

URL conviviale

Width

Height

Depth

Weight

Délai de livraison des produits en stock

Délai de livraison des produits en rupture de stock avec les commandes autorisées

ISBN

Code-barres EAN-13 ou JAN

Code-barres UPC

Le vendeur peut modifier les champs d'informations sur le produit sélectionnés ci-dessus et les soumettre à l'administrateur. Une fois approuvés par l'administrateur, les champs d'informations sur le produit seront mis à jour avec la dernière version.

* Catégories de produits applicables

Toutes les catégories de produits

Catégories de produits spécifiques

Sélectionnez les catégories de produits que les vendeurs peuvent soumettre leurs produits à vendre sur le marketplace

Nombre maximum de produits téléchargeables

Vous pouvez personnaliser le nombre maximum de produits téléchargeables pour chaque boutique du vendeur ou groupe de boutiques. Cliquez ici pour configurer

Exclure les taxes avant de calculer la commission

OUI NON

Recalculer la commission lorsque l'administrateur ajoute / modifie la commande

OUI NON

Autoriser les vendeurs à générer leur bons de réduction?

OUI NON

Les vendeurs peuvent générer leur code de bons à envoyer à leurs clients

Autoriser le vendeur à ajouter un nouveau produit

OUI NON

Autoriser le vendeur à modifier le produit

OUI NON

Autoriser le vendeur à supprimer le produit

OUI NON

Autoriser le vendeur à créer ses propres livraisons (modes d'expédition)

OUI NON

Autoriser le vendeur à utiliser les livraisons mondiaux du boutique (méthodes d'expédition)

OUI NON

Permettre aux clients de sélectionner un livraison spécifique pour chaque boutique du vendeur lors du paiement

OUI NON

Autoriser le vendeur à créer ses propres marques (fabricants)

OUI NON

Autoriser le vendeur à utiliser les marques mondiaux du boutique (méthodes d'expédition)

OUI NON

Autoriser le vendeur de créer ses propres fournisseurs

OUI NON

Autoriser le vendeur à utiliser les fournisseurs mondiaux du boutique

OUI NON

* Types de produits disponibles pour le vendeur

Tout

Produit standard


Pack de produits

Produit virtuel

Sélectionnez les types de produits que les vendeurs peuvent télécharger dans leur boutique

11

Autoriser le vendeur à créer un produit avec des combinaisons	<input checked="" type="button" value="OUI"/>	<input type="button" value="NON"/>
Autoriser le vendeur à créer ses propres attributs de produit	<input checked="" type="button" value="OUI"/>	<input type="button" value="NON"/>
Autoriser le vendeur à utiliser les attributs globaux du boutique	<input checked="" type="button" value="OUI"/>	<input type="button" value="NON"/>
Autoriser le vendeur à créer ses propres caractéristiques de produit	<input checked="" type="button" value="OUI"/>	<input type="button" value="NON"/>
Autoriser le vendeur à utiliser les caractéristiques globales du boutique	<input checked="" type="button" value="OUI"/>	<input type="button" value="NON"/>
Afficher les avis en attente d'approbation	<input checked="" type="button" value="OUI"/>	<input type="button" value="NON"/>
Autoriser le vendeur à approuver les avis des clients	<input checked="" type="button" value="OUI"/>	<input type="button" value="NON"/>
Autoriser le vendeur à supprimer l'avis	<input checked="" type="button" value="OUI"/>	<input type="button" value="NON"/>
Renvoie les frais d'expédition au vendeur	<input checked="" type="button" value="OUI"/>	<input type="button" value="NON"/>
* Autoriser le vendeur à soumettre ces informations sur le produit	<input checked="" type="checkbox"/> Tout <input checked="" type="checkbox"/> Référence de produit <input checked="" type="checkbox"/> Description de la boutique <input checked="" type="checkbox"/> Prix spécifique <input checked="" type="checkbox"/> Taxe <input checked="" type="checkbox"/> Comportement en rupture de stock <input checked="" type="checkbox"/> Référencement - SEO <small>Les informations ci-dessus ne sont pas nécessaires. Vous pouvez les désactiver pour simplifier la soumission du formulaire de produit du vendeur</small>	
Afficher les messages du vendeur	<input checked="" type="button" value="OUI"/>	<input type="button" value="NON"/>
<small>Afficher les messages du vendeur sur les détails de la commande</small>		
Afficher l'e-mail client sur le front office	<input type="button" value="OUI"/>	<input checked="" type="button" value="NON"/>
Autoriser le vendeur à intégrer un code de discussion instantanée	<input checked="" type="button" value="OUI"/>	<input type="button" value="NON"/>
<small>Autoriser le vendeur à intégrer un code de discussion instantanée pour commencer à discuter avec ses clients, par exemple : Zendesk, Zopim chat</small>		
Autoriser le vendeur à importer / exporter ses produits	<input checked="" type="button" value="OUI"/>	<input type="button" value="NON"/>
<small>Autoriser le vendeur à importer / exporter des produits via un fichier CSV</small>		
Afficher le nombre de produits vendus	<input checked="" type="button" value="OUI"/>	<input type="button" value="NON"/>
Activer le mode vacances pour le vendeur	<input checked="" type="button" value="OUI"/>	<input type="button" value="NON"/>
<small>Autoriser les vendeurs à fermer temporairement leur boutique. Tous les produits en mode vacances seront désactivés et ne pourront pas être activés tant que la boutique du vendeur ne sera pas de nouveau en ligne.</small>		
Activer captcha	<input checked="" type="button" value="OUI"/>	<input type="button" value="NON"/>
* Activer captcha pour	<input checked="" type="checkbox"/> Tout <input checked="" type="checkbox"/> Formulaire de contact de la boutique du vendeur <input checked="" type="checkbox"/> Formulaire de rapport	
Type de captcha	Google reCAPTCHA v2	
* Clé du site	6LcBp7cZAAAAABu2SdbquQTdEJufxQF86eCm9AIV	
* Clé secrète	6LcBp7cZAAAAANhxPpTo6s5B1koLo_DKFRHM	
Ne nécessite pas d'utilisateur enregistré	<input checked="" type="button" value="OUI"/>	<input type="button" value="NON"/>
Défilement infini dans la page de la boutique	<input type="button" value="OUI"/>	<input checked="" type="button" value="NON"/>



Les produits des vendeurs doivent être approuvés par l'administrateur : tous les produits téléchargés du vendeur seront définis comme invisibles jusqu'à ce qu'ils soient approuvés manuellement par l'administrateur de la marketplace.

Le vendeur doit avoir l'approbation de l'administrateur pour modifier le produit : Le vendeur peut modifier les informations sur le produit et les soumettre à l'administrateur. Après avoir été approuvées par l'administrateur, les informations sur le produit seront mises à jour avec la dernière version.

Catégories de produits applicables : l'administrateur de la marketplace peut sélectionner les catégories de produits que les vendeurs soumettront leurs produits à vendre sur la marketplace.

Autoriser le vendeur à mettre à jour le statut de la commande : Si vous activez cette option, les vendeurs peuvent changer le statut de toute commande contenant leurs produits au statut de commande sélectionné.

Nombre maximum de produits téléchargeables : Vous pouvez personnaliser le nombre maximum de produits téléchargeables pour chaque boutique du vendeur ou groupe de boutiques.

Activer le mode vacances pour le vendeur : Autoriser les vendeurs à fermer temporairement leur boutique. Tous les produits en mode vacances seront désactivés et ne pourront pas être activés tant que la boutique du vendeur ne sera pas de nouveau en ligne.

❖ LE MODE VACANCES:

Dans la zone « **Mon compte vendeur > Mode vacances** », les vendeurs peuvent activer / désactiver le mode vacances pour leur boutique.

The screenshot shows the 'my store' interface. At the top, there's a navigation bar with 'CLOTHES', 'ACCESSOIRES', and 'ART'. A search bar labeled 'Rechercher' is on the right. Below the navigation bar, a breadcrumb trail reads 'Accueil / Mon compte / Mon compte vendeur / Le mode vacances'. The left sidebar contains a list of menu items: 'Tableau de bord', 'Commandes', 'Produits', 'Stock', 'Évaluations', 'Messages', 'Commissions', 'Attributs et caractéristiques', 'Réductions', and 'Livraisons'. The main content area is titled 'LE MODE VACANCE'. It features two toggle switches: 'Le mode vacances' (set to 'OUI') and 'Le mode vacance' (set to 'Désactiver les produits et afficher les notifications'). Below these is a notification box with a red star icon, stating 'Le vendeur est actuellement en vacances. Cette boutique reviendra plus tard'. A blue 'ENREGISTRER' button is at the bottom right of the form.

Marketplace Builder prend en charge 5 types de mode vacances :

- Afficher la notification : affichez une notification sur la page de la boutique du vendeur. Les clients peuvent ajouter les produits du vendeur dans leur panier mais ne peuvent pas les acheter.
- Désactiver les produits : tous les produits de la boutique du vendeur seront désactivés ; les clients ne peuvent pas ajouter de produits dans leur panier.
- Désactiver les produits et afficher les notifications : affichez une notification sur la page de la boutique du vendeur et désactivez tous les produits de la boutique du vendeur.
- Désactiver la fonction d'achat : les clients ne peuvent pas ajouter de produits dans leur panier.
- Désactiver la fonction d'achat et afficher les notifications : afficher une notification sur la page de la boutique du vendeur ; les clients ne peuvent pas ajouter de produits dans leur panier.

Taux de commission du vendeur (%) : Taux de commissions que les vendeurs gagnent à chaque commande de client sur la place de marché.

Par exemple, dans la capture d'écran ci-dessous, un client achète 3 produits auprès de 3 vendeurs différents. L'administrateur du marché a fixé le taux de commission à 70 %. Une fois le paiement effectué, la commission gagnée par chaque vendeur sera de :

- Boutique « Cadeaux & Déco » : $\$199 * 0.7 = \139.3
- Boutique « Flowers Store » : $\$69 * 0.7 = \48.3
- Boutique « Boutiques numériques » : $\$279 * 0.7 = \195.3

my store

CLOTHESACCESSOIRESART

Rechercher

Accueil / Mon compte / Mon compte vendeur / Réductions

Tableau de bord

Commandes

Produits

Messages

Commissions

Attributs et caractéristiques

Réductions

Transporteurs

Marques

Adhésion

Retraits

Mes bons

Profil

Directeurs de boutique

Mon boutique

RÉDUCTIONS1

AJOUTER UNE NOUVELLE

ID	Nom	Remise	Priorité	Code	Quantité	Statut	Action
		--				--	Q Filtre
7	Sale 30%	30.00%	1	18JM8AUJ	1	✓	Éditer

Retour au compte vendeur

Accueil

Accueil / Mon compte / Mon compte vendeur / Réductions

Tableau de bord

Commandes

Produits

Messages

Commissions

Attributs et caractéristiques

Réductions

Transporteurs

Marques

Adhésion

Retraits

Mes bons

Profil

Directeurs de boutique

Mon boutique

AJOUTER UNE NOUVELLE RÉDUCTION

InformationConditionsActions

*Nom

Exemple de code de réduction

fr

Description

*Code

Générer

Code que les clients doivent entrer pour appliquer la réduction à leur panier. Créez votre propre code ou générez-en un automatiquement en cliquant sur le bouton "Générer"

Surligner

OUI

NON

Si le bon d'achat n'a pas encore été ajouté au panier, il sera affiché sous le panier dans le récapitulatif de la commande.

Utilisation partielle

OUI

NON

Ne s'applique que si la valeur de la réduction est supérieure au montant total du panier. Si vous n'autorisez pas les utilisations partielles, la valeur du bon de réduction sera abaissée à la valeur du panier. Si en revanche vous autorisez les utilisations partielles, un nouveau bon sera créé avec le solde.

Priorité

1

Les règles s'appliquent au panier par ordre de priorité. Une règle avec une priorité de 1 sera exécutée avant une règle avec une priorité de 2.

Statut

OUI

NON

RETOUR

SAVE

< Retour au compte vendeur

Accueil

Afficher les messages du vendeur : Afficher l'onglet de message sur le compte du vendeur lorsque le client achète ses produits.

17

Accueil / Mon compte / Mon compte vendeur / Messages

- Tableau de bord
- Commandes
- Produits
- Messsages**
- Commissions
- Factures
- Retraits
- Bons de réduction
- Attributs et caractéristiques
- Transporteurs
- Marques
- Profil
- Mon boutique

MESSAGES 11

Order reference	Auteur	Message	Date heure	Action
			De <input type="text"/> À <input type="text"/>	<input type="button" value="Filtre"/>
--	demo demo (Vendeur)	excelente producto	12/04/2020 14:07:11	<input type="button" value="Voir"/> <input type="button" value="Supprimer"/>
--	demo demo (Vendeur)	Si lo tengo	12/04/2020 12:36:32	<input type="button" value="Voir"/>
ACZSMUAZC	Jhon Hana	Ut enim ad minima veniam, quis nostrum exercitationem ullam corporis suscipit laboriosam	24/02/2020 20:50:14	<input type="button" value="Voir"/>
QVLTFRPW	Helen Le	Lorem ipsum dolor sit amet, consectetur adipiscing elit, sed do eiusmod tempor incididunt ut labore et dolore magna aliqua. Ut enim ad ...	07/02/2020 21:03:42	<input type="button" value="Voir"/>

Affichage 1 à 10 sur 11 (2 pages) >|

[Retour au compte vendeur](#) [Accueil](#)

Autoriser le vendeur à intégrer un code de discussion instantanée : Autoriser le vendeur à intégrer un code de discussion instantanée pour commencer à discuter avec ses clients, par exemple : Zendesk, Zopim chat.

my store CLOTHES ACCESSOIRES ART

Accueil / Boutiques / Demo shop

NEW COLLECTION
Spring/Summer 2021

www.yoursite.com

DEMO SHOP

Beginner

👤 Produits : 42
👤 Suiveurs : 2
⭐ Évaluation de la boutique: ★★★★★ (2)

Location ipsum dolor sit amet, consectetur adipiscing elit, sed do eiusmod tempor incididunt ut labore et dolore magna aliqua.

Tous les produits (42) Nouveaux produits (42) Meilleures ventes (7) Réduit (8) Trier par : Pertinence

NOUVEAU

Rings For Women

NOUVEAU

Loose Drawstring Mini Bag

NOUVEAU

Fashion Women

NOUVEAU -5,00 \$

Handbag

Service de chat en direct

Offline

Please fill out the form below and we will get back to you as soon as possible.

* Name

* Email

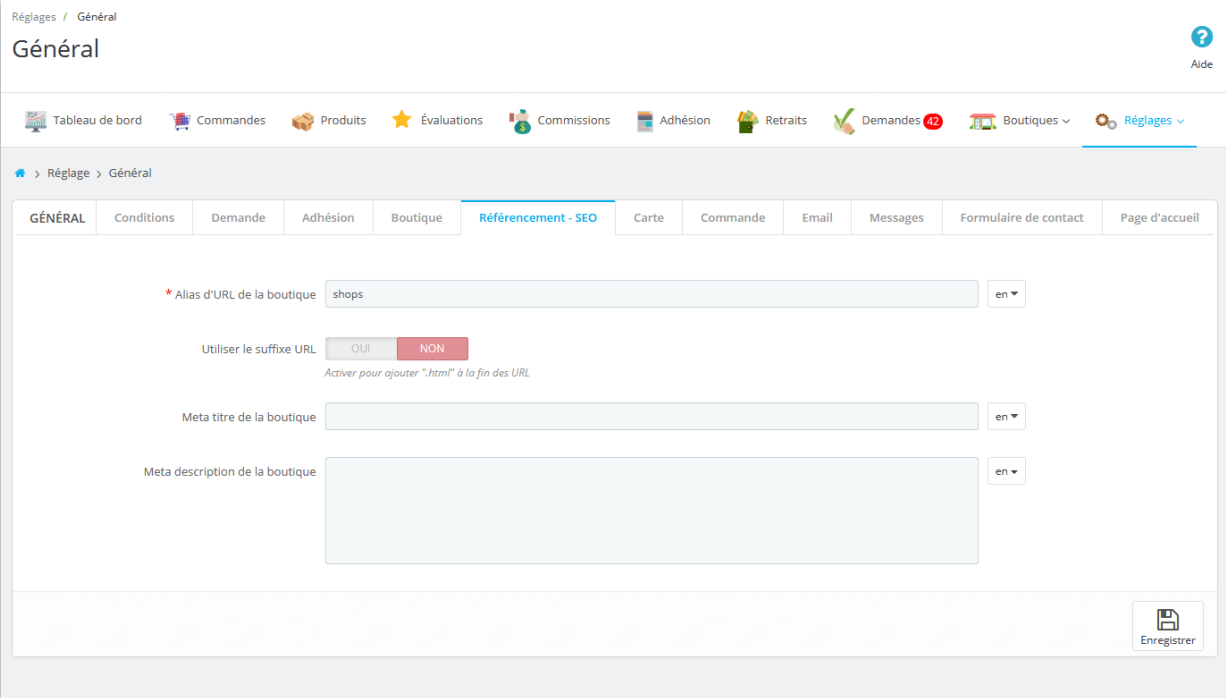
* Message

We're by twilio

Activer captcha : Activez Google reCAPTCHA (v2 ou v3) pour tous les formulaires de boutique vendeur afin d'éviter le spam.

5. Paramètres de référencement

L'administrateur de la place de marketplace peut configurer des éléments de référencement pour les magasins de vente afin d'aider ces magasins à apparaître dans les premières positions de la page de résultats de recherche.



The screenshot shows the 'Général' (General) settings page for SEO configuration. The page has a top navigation bar with icons for 'Tableau de bord', 'Commandes', 'Produits', 'Évaluations', 'Commissions', 'Adhésion', 'Retraits', 'Demandes', 'Boutiques', and 'Réglages'. Below this is a sub-navigation bar with tabs for 'GÉNÉRAL', 'Conditions', 'Demande', 'Adhésion', 'Boutique', 'Référencement - SEO' (selected), 'Carte', 'Commande', 'Email', 'Messages', 'Formulaire de contact', and 'Page d'accueil'. The main content area contains the following fields:

- * Alias d'URL de la boutique: A text input field containing 'shops' and a dropdown menu set to 'en'.
- Utiliser le suffixe URL: Two radio buttons, 'OUI' (selected) and 'NON'.
- Meta titre de la boutique: A text input field and a dropdown menu set to 'en'.
- Meta description de la boutique: A large text area and a dropdown menu set to 'en'.

At the bottom right, there is a button labeled 'Enregistrer' (Save).

6. Paramètres de la carte

Vous pouvez autoriser les vendeurs à identifier l'emplacement de leur boutique et afficher une carte pour afficher les emplacements des boutiques à l'aide de l'API Google Map.

* Adresse de la boutique en ▼

Latitude

Longitude

* Numéro de téléphone du magasin

Sur la page principale de la boutique du vendeur, les clients peuvent voir l'emplacement de la boutique en cliquant sur le lien « **Voire la carte** » dans le coin supérieur droit :

my store CLOTHES ACCESSOIRES ART

Accueil / Boutiques / Shop demo

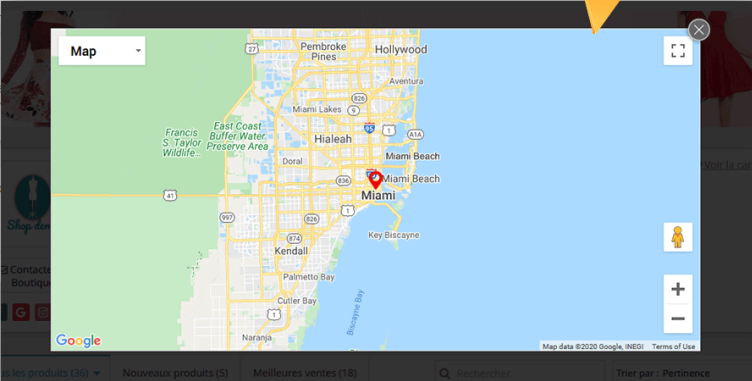
FASHION 2020
Discover our new collection

SHOP DEMO [Se Désabonner](#)

Best seller

[Contacter La Boutique](#)

[Voir la carte](#)



Tous les produits (36) Réduit (5)

Hummingbird Printed T-shirt
★★★★★ (2)
23,99 \$ **19,12 \$**

Outstanding Casual Outfits
★★★★★ (2)
29,99 \$

Ring Collection
★★★★★ (1)
59,99 \$

Earrings
★★★★★ (1)
39,99 \$

peut approuver / annuler / supprimer une commission « en attente » ou déduire, rembourser une commission.

ID	Nom du vendeur	Numéro de commande	Nom du produit	Prix du produit	La quantité de produit	Commission	Statut	Date	Action
C-62	demo demo	55	Ring Collection - Size : S- Color : Red	62,39 \$	1	53,99 \$	En attente	15/04/2020 20:01:58	✓ Approuver
C-61	demo demo	55	Hummingbird printed sweater - Tamaña : S	29,87 \$	1	25,85 \$	En attente	15/04/2020 20:01:53	✓ Approuver
U-19	demo demo	54	--	--	--	-53,98 \$ <i>Paid for order #54</i>	Déduit	15/04/2020 06:59:55	↻ Rembourser
C-60	Customer test	54	Red Shoe	46,70 \$	1	40,41 \$	Accepté	15/04/2020 06:59:55	✕ Annuler
C-59	demo demo	53	Elan	33,27 \$	1	28,79 \$	Accepté	15/04/2020 06:59:44	✕ Annuler
U-18	demo demo	53	--	--	--	-40,55 \$ <i>Paid for order #53</i>	Déduit	15/04/2020 06:59:44	↻ Rembourser
C-58	demo demo	52	Fashion women	41,59 \$	1	35,99 \$	Accepté	10/04/2020 18:55:46	✕ Annuler
U-17	demo demo	52	--	--	--	-48,87 \$ <i>Paid for order #52</i>	Déduit	10/04/2020 18:55:46	↻ Rembourser
C-57	demo demo	51	KoiMool Nana Bag	250,00 \$	2	450,00 \$	Accepté	10/04/2020 03:24:24	✕ Annuler
U-16	demo demo	--	--	--	--	-5,00 \$ <i>Converted into voucher #JHELNCFE</i>	Déduit	10/04/2020 03:21:38	↻ Rembourser
U-15	demo demo	--	--	--	--	-3,00 \$ <i>Withdrawn (PayPal, ID withdrawn: 7)</i>	Déduit	10/04/2020 03:21:11	↻ Rembourser
C-56	Customer test	50	Red Shoe	46,70 \$	1	40,41 \$	En attente	08/04/2020 04:28:29	✓ Approuver
U-14	Helen Le	--	--	--	--	-5,00 \$ <i>Withdrawn (PayPal, ID withdrawn: 6)</i>	Déduit	08/04/2020 02:54:45	↻ Rembourser
C-52	demo demo	47	Fugiet	10,48 \$	1	9,07 \$	En attente	03/04/2020 05:56:28	✓ Approuver

Les vendeurs peuvent également consulter le statut de leur commission dans la zone « **Mon compte vendeur** » depuis front office de la marketplace :

my store

CLOTHES ACCESSOIRES ART

Rechercher

Accueil / Mon compte / Mon compte vendeur / Commissions

Tableau de bord

Commandes

Produits

Messages

Commissions

Factures

Retraits

Bons de réduction

Attributs et caractéristiques

Transporteurs

Marques

Profil

Mon boutique

COMMISSIONS 66

ID	Commission	Produit	Prix	Quantité	Statut	Date
C-62	53,99 \$	Ring Collection - Size : S- Color : Red	62,39 \$	1	En attente	15/04/2020 20:01:58
C-61	25,85 \$	Hummingbird printed sweater - Tamaño : S	29,87 \$	1	En attente	15/04/2020 20:01:53
U-19	-53,98 \$ Paid for order #54	--	--	--	Déduit	15/04/2020 06:59:55
C-59	28,79 \$	Elan	33,27 \$	1	Accepté	15/04/2020 06:59:44
U-18	-40,55 \$ Paid for order #53	--	--	--	Déduit	15/04/2020 06:59:44
C-58	35,99 \$	Fashion women	41,59 \$	1	Accepté	10/04/2020 18:55:46

Affichage 11 à 20 sur 66 (7 pages)

1 2 3 4 5 6 7

Retour au compte vendeur

Accueil

8. Paramètres de mail

Sur cette page, vous pouvez configurer les adresses e-mail auxquelles vous souhaitez recevoir des e-mails de notification de Marketplace. Entrez des adresses e-mail séparées par une virgule (",") si vous souhaitez envoyer des messages de notification à plusieurs e-mails.

Tableau de bord

Commandes

Produits

Commissions

Adhésion

Retraits

Demandes

Boutiques

Réglages

> Réglage > Général

GÉNÉRAL

Conditions

Demande

Adhésion

Boutique

Carte

Commande

Email

Messages

Formulaire de contact

Adresses e-mail qui recevront les notifications

juliytest123@gmail.com

Les messages de notification (« Une nouvelle commission a été créée », « Une commission a été validée », « Nouvelle demande de retrait », etc.) seront envoyés à ces adresses e-mail. Saisissez des adresses e-mail séparées par une virgule (",") si vous souhaitez envoyer des messages de notification à plusieurs e-mails

ENVOYER UN E-MAIL À L'ADMINISTRATEUR

Lorsque les vendeurs soumettent une demande pour rejoindre le marketplace

OUI NON

Lorsque le vendeur crée une boutique

OUI NON

Lorsqu'un nouveau produit est téléchargé par le vendeur

OUI NON

Lorsqu'une commission est créée pour le vendeur

OUI NON

Lorsqu'une commission est validée ou annulée

OUI NON

Lorsqu'un retrait est créé

OUI NON

Lorsque le vendeur a confirmé le paiement

OUI NON

Lorsqu'une boutique ou un produit est signalé comme abusé

OUI NON

ENVOYER UN E-MAIL AU VENDEUR

Lorsque la demande du vendeur est approuvée ou refusée

OUI NON

Lorsque la facturation est créée pour le vendeur

OUI NON

Lorsque la boutique du vendeur est activée ou refusée

OUI NON

Quand leur compte vendeur va expirer

OUI NON

Envoyer un e-mail lorsque le compte du vendeur va expirer avant 7 jours

Lorsque leur compte vendeur a expiré

OUI NON

Lorsque le compte vendeur est désactivé

OUI NON

Lorsque le produit du vendeur est approuvé ou refusé

OUI NON

Lorsque les produits du vendeur sont achetés

OUI NON

Lorsque la commission est créée pour le vendeur

OUI NON

Lorsque la commission est validée ou annulée

OUI NON

Lorsque le retrait du vendeur est approuvé ou refusé

OUI NON

Envoyer un e-mail de notification au vendeur / client lorsque les contacts client / vendeur

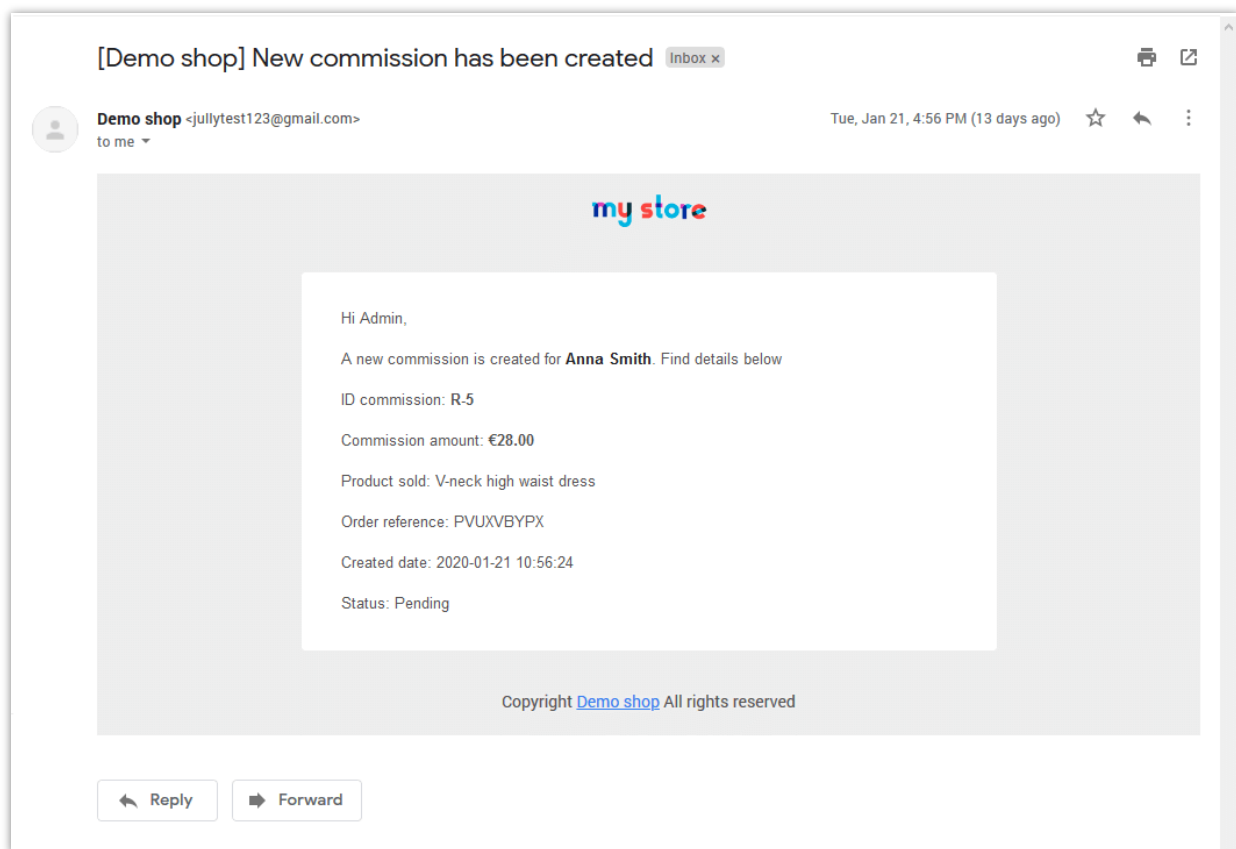
OUI NON

Lorsqu'une boutique ou un produit est signalé comme abusé

OUI NON

Enregistrer

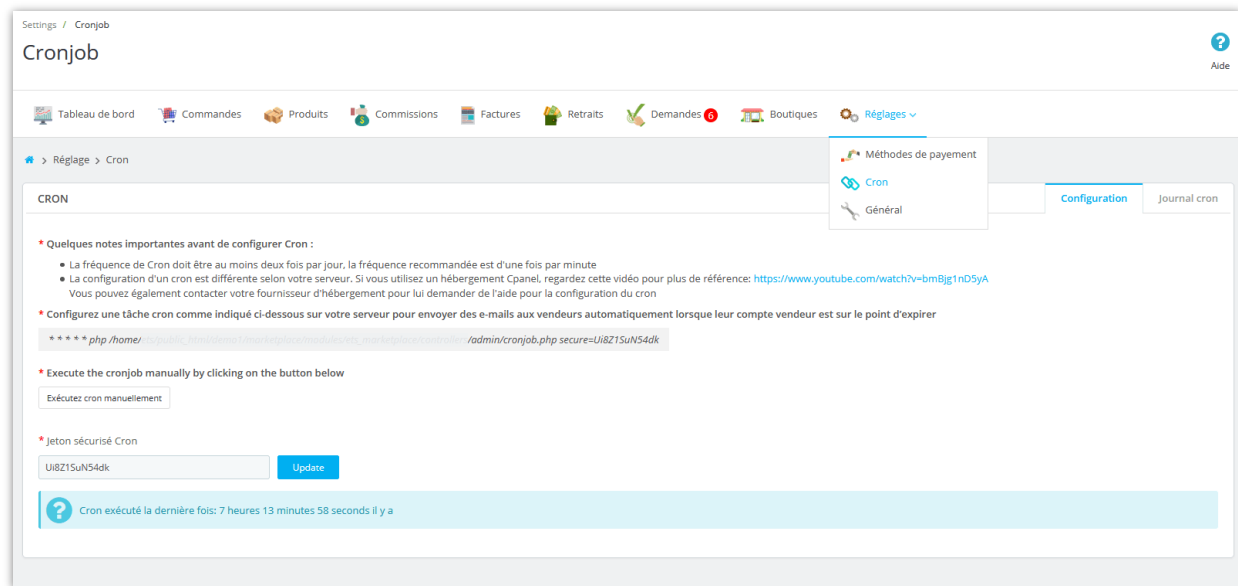
Voici un exemple d'e-mail de notification envoyé à l'administrateur *de la marketplace* lorsqu'une commission est créée pour le vendeur :



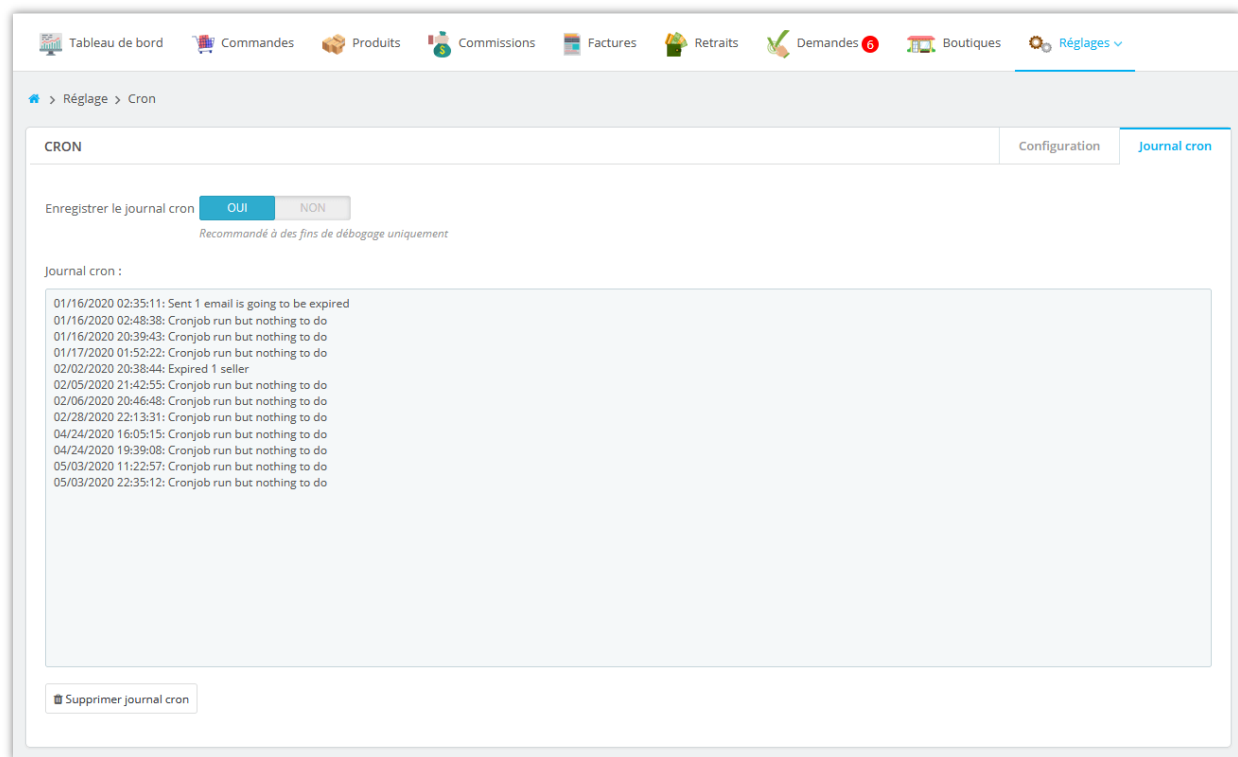
Remarque :

*Vous pouvez configurer un **cron** sur votre serveur pour *envoyer automatiquement des e-mails aux vendeurs lorsque leur compte vendeur va expirer et pour mettre à jour automatiquement les boutiques des vendeurs.**

Pour configurer la fonction cron, veuillez naviguer dans le menu « **Réglages** » >> « **Cron** ».



Marketplace Builder vous permet également d'enregistrer le journal cron à des fins de débogage.



9. Personnaliser les messages de notification

Le module **Marketplace Builder** vous permet de personnaliser le contenu des messages de notification affichés dans différentes situations. Ouvrez la page « **Messages** » pour modifier ces messages de notification comme vous le souhaitez.

Vous pouvez également insérer des balises disponibles dans le message pour afficher les contenus respectifs.

The screenshot shows the 'Messages' configuration page within the 'Marketplace Builder' module. The page is titled 'Régler > Général' and features a navigation bar with tabs: GÉNÉRAL, Conditions, Demande, Adhésion, Boutique, Carte, Commande, Email, Messages (selected), and Formulaire de contact. The 'Messages' tab is active, displaying a list of notification messages with their corresponding content and a language dropdown menu (set to 'en').

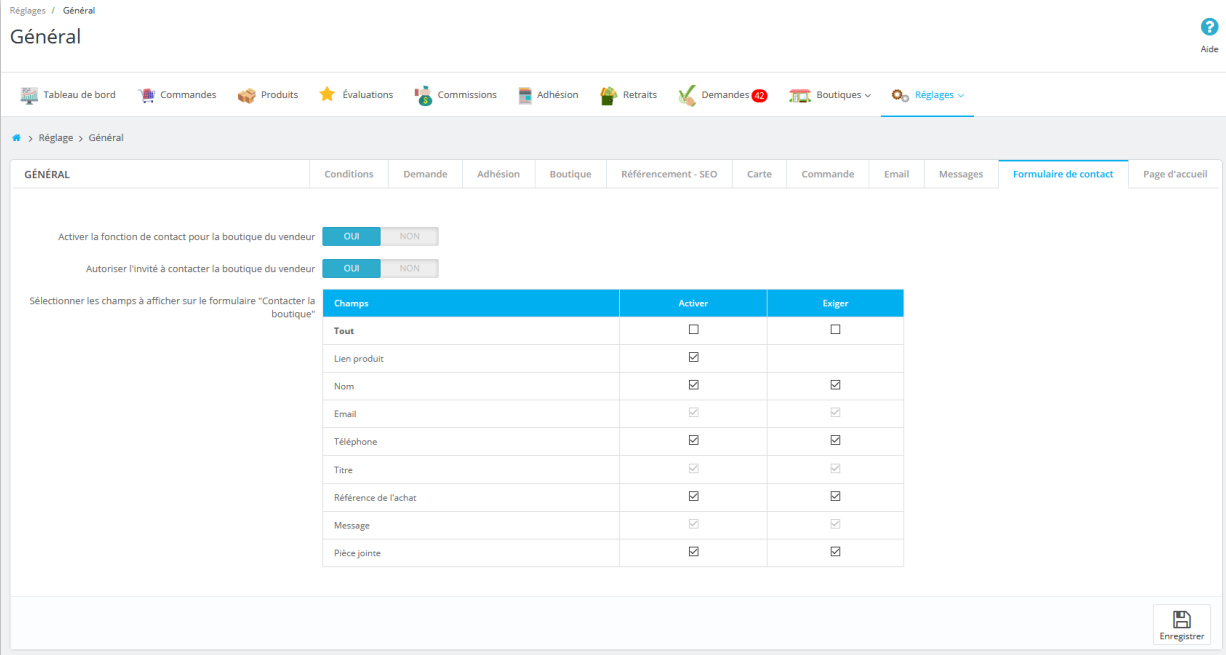
Message	Contenu	Langue
Invitez les clients à rejoindre le marketplace	Your seller profile has not been enabled yet. In order to join our marketplace to sell your products and get commission, please submit an application with required information.	en ▼
<i>Affichage dans la zone «Mon compte / Compte vendeur» pour présenter / inviter des clients à rejoindre la place de marché. Étiquettes disponibles : [fee_amount]</i>		
Message lorsque la demande est soumise	Your application has been submitted successfully. Our team are reviewing the application, and we will get back to you as soon as possible.	en ▼
Message lorsque la demande est acceptée	Congratulations! Your application is accepted. You can create your shop now.	en ▼
Message lorsque la demande est refusée	Sorry! Your application is declined. Reason: [application_declined_reason]	en ▼
<i>Étiquettes disponibles: [application_declined_reason]</i>		
Message lorsque le vendeur crée la boutique (Aucun frais)	Thanks for creating your shop. Our team are reviewing it. We will get back to you soon	en ▼
Message lorsque le vendeur crée la boutique (Frais requis)	Thanks for creating your shop. Please send the fee [fee_amount] right now to activate your shop and click on the button "I have just sent the fee" after making payment. [payment_information_manager]	en ▼
<i>Étiquettes disponibles: [fee_amount], [payment_information_manager], [manager_email], [manager_phone]</i>		
Message lorsque le vendeur a confirmé le paiement	Thanks for confirming that you have just sent the fee, we will check it and get back to you as soon as possible	en ▼
Message lorsque la boutique créée est acceptée	Congratulations! Your shop is now activated. You can upload products and start selling them	en ▼

N'oubliez pas de sauvegarder toute votre configuration. Et maintenant, votre marketplace est prête à accueillir le premier vendeur !

10. Paramètres du formulaire de contact

Les clients peuvent contacter un vendeur s'ils ont des questions sur la boutique du vendeur, les produits du vendeur ou leurs commandes, etc.

Sur cette page, vous pouvez sélectionner les champs qui seront affichés sur le formulaire de contact de chaque boutique vendeur :



Réglages / Général

Général

Tableau de bord | Commandes | Produits | Évaluations | Commissions | Adhésion | Retraits | Demandes | Boutiques | Réglages

Réglage > Général

GÉNÉRAL | Conditions | Demande | Adhésion | Boutique | Référencement - SEO | Carte | Commande | Email | Messages | **Formulaire de contact** | Page d'accueil

Activer la fonction de contact pour la boutique du vendeur ☐ OUI ☐ NON

Autoriser l'invité à contacter la boutique du vendeur ☐ OUI ☐ NON

Sélectionner les champs à afficher sur le formulaire "Contacter la boutique"

Champs	Activer	Exiger
Tout	<input type="checkbox"/>	<input type="checkbox"/>
Lien produit	<input checked="" type="checkbox"/>	<input type="checkbox"/>
Nom	<input checked="" type="checkbox"/>	<input checked="" type="checkbox"/>
Email	<input checked="" type="checkbox"/>	<input checked="" type="checkbox"/>
Téléphone	<input checked="" type="checkbox"/>	<input checked="" type="checkbox"/>
Titre	<input checked="" type="checkbox"/>	<input checked="" type="checkbox"/>
Référence de l'achat	<input checked="" type="checkbox"/>	<input checked="" type="checkbox"/>
Message	<input checked="" type="checkbox"/>	<input checked="" type="checkbox"/>
Pièce jointe	<input checked="" type="checkbox"/>	<input checked="" type="checkbox"/>

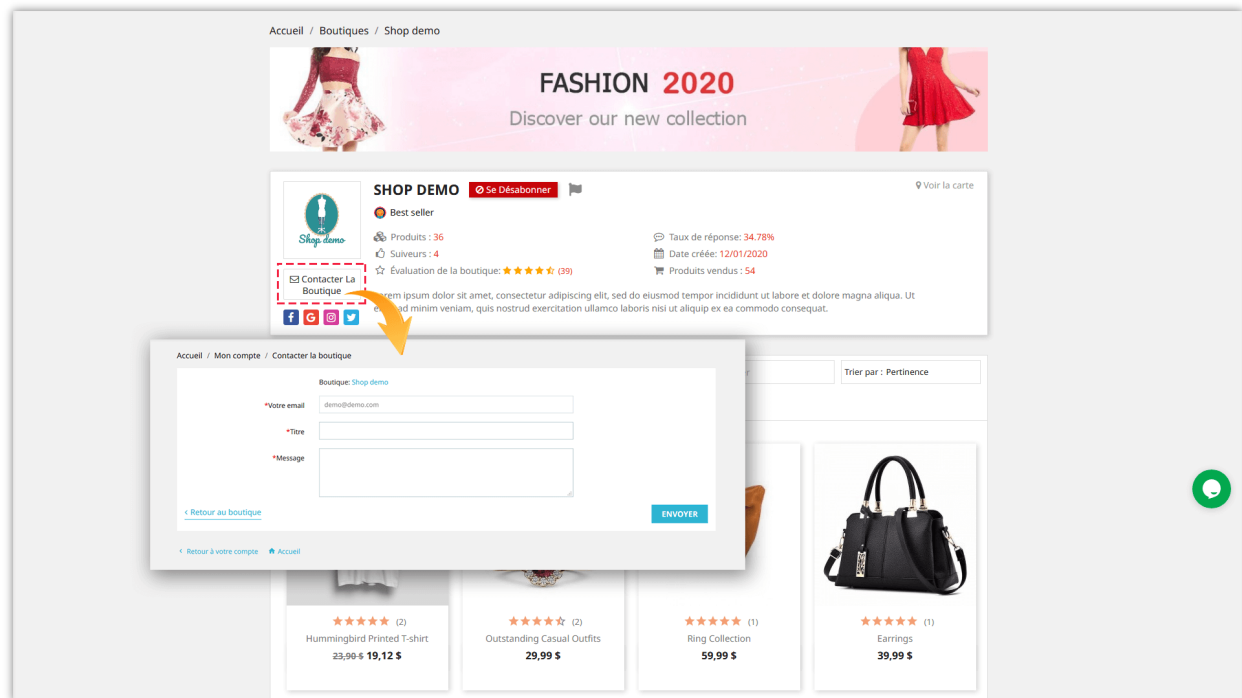
Enregistrer

N'oubliez pas de sauvegarder toute votre configuration. Et maintenant, votre marketplace est prête à accueillir le premier vendeur !

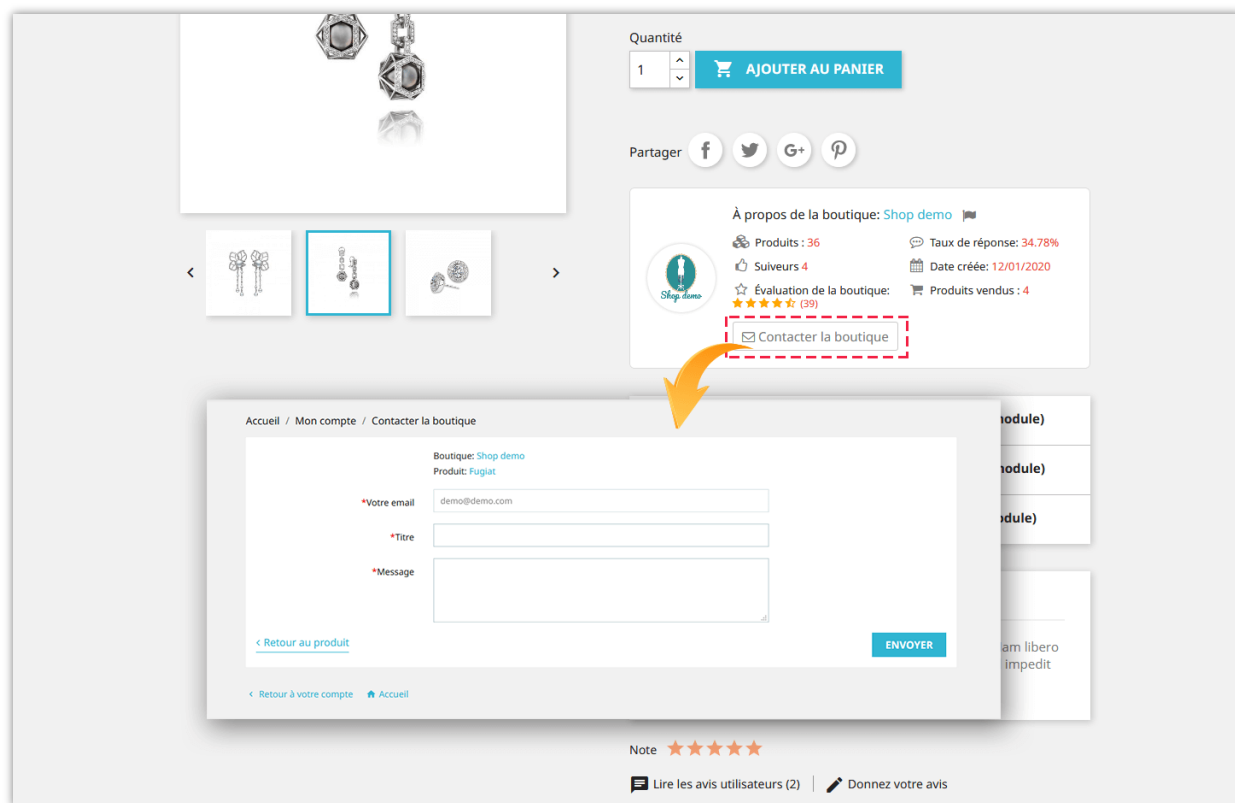
FORMULAIRE DE CONTACT EN FRONTEND :

Sur chaque page de la boutique du vendeur, les clients trouveront un bouton « **Contacter la boutique** ». Cliquez sur ce bouton, les clients seront dirigés vers le formulaire de contact

de la boutique du vendeur. Lorsqu'un message est soumis avec succès, le vendeur et le client recevront un e-mail de notification.



Sur chaque page de détail du produit vendeur, il y a également un bouton « **Contacter la boutique** ». Les clients peuvent contacter le vendeur pour demander plus d'informations sur le produit actuellement consulté.



Tous les messages de contact peuvent être consultés à partir de « **Mon compte vendeur** » >> zone « **Messages** ».

11. Paramètres de la page d'accueil

Marketplace Builder permet à l'administrateur de la place de marché d'afficher les boutiques du vendeur suivies par l'utilisateur, les produits suivis par l'utilisateur et les produits tendance sur la page d'accueil de la place de marché.

Réglages / Général

Général

Aidez-moi

Tableau de bord

Commandes

Produits

Commissions

Adhésion

Retraits

Demandes

Boutiques

Réglages

> Réglage > Général

GÉNÉRAL

Conditions

Demande

Adhésion

Boutique

Carte

Commande

Email

Messages

Formulaire de contact

Page d'accueil

Afficher des boutiques suivis

OUI

NON

* Nombre de boutiques à afficher

2

Afficher les produits des boutiques suivis

OUI

NON

* Nombre de produits suivis à afficher

16

Afficher les produits tendances

OUI

NON

* Période tendance

15

Journée(s)

* Nombre de produits tendance à afficher

4

Enregistrer

Une fois que les utilisateurs se sont connectés avec leur compte, ils trouveront les boutiques et les produits suivis sur la page d'accueil de la marketplace.


CUSTOM TEXT BLOCK

Lorem ipsum dolor sit amet conse ctetu

Sit amet conse ctetur adipiscing elit, sed do eiusmod tempor incididunt ut labore et dolore magna aliqua. Ut enim ad minim veniam, quis nostrud exercitation ullamco laboris nisi ut aliquip ex ea commodo consequat. Duis aute irure dolor in reprehenderit.


PRODUITS DES BOUTIQUES SUIVIS PAR L'UTILISATEUR






★★★★★ (2)
Par : [Shop demo](#)
Charm
59,00 \$

PACK




★★★★☆ (1)
Par : [Shop demo](#)
Pack Mug + Framed Poster
35,00 \$

-3,00 \$




★★★★★ (1)
Par : [Shop demo](#)
Premium Quality
34,99 \$ 31,99 \$




★★★★★ (1)
Par : [Shop demo](#)
Hummingbird Cushion
18,90 \$

LES BOUTIQUES QUE VOUS AVEZ SUIVIS




[SHOP DEMO](#)
36 produits




[LOREM LIPSUM](#)
4 produits


TOP BOUTIQUE




[SHOP DEMO](#)
36 produits



[FLOWER WEDDING](#)
1 produit



[LOREM LIPSUM](#)
4 produits

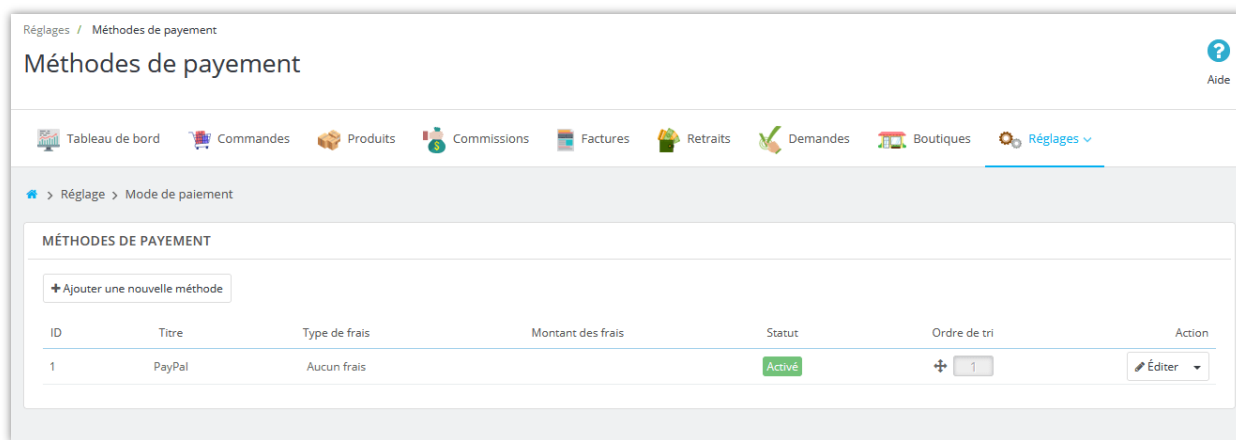


[ROSE](#)
2 produits

V. ÉTABLIR DES MODALITÉS DE PAIEMENT POUR LE VENDEUR RETIRE L'ARGENT DE LA COMMISSION

Après avoir gagné une commission en vendant avec succès leurs produits, les vendeurs peuvent envoyer une demande de retrait à l'administrateur de la marketplace et recevoir leur commission. Vous devez configurer un mode de paiement pour permettre aux vendeurs de soumettre leur demande de retrait.

Depuis la page de configuration du module, sélectionnez « **Réglages** » > menu « **Modes de paiement** » pour accéder à la page « **Modes de paiement** ».



Marketplace Builder a déjà créé pour vous un mode de paiement par défaut. Pour ajouter un nouveau mode de paiement, veuillez cliquer sur le bouton « **Ajouter une nouvelle méthode** ».

Ensuite, veuillez entrer le nom du mode de paiement >> sélectionner le type de frais de paiement >> entrer le temps de traitement estimé. Tournez l'option « Activer » sur « OUI » puis cliquez sur le bouton « Enregistrer ».

Tableau de bord | Commandes | Produits | Commissions | Factures | Retraits | Demandes | Boutiques | Réglages

> Réglage > Mode de paiement

CRÉER UN NOUVEAU MODE DE PAIEMENT


*Mode de paiement: Bank

Type de frais: Montant fixe à chaque demande de retrait

*Frais (montant fixe): 1.00 USD

Description: La méthode la plus rapide pour retirer des fonds, directement sur votre compte bancaire local! fr

Temps de traitement estimé: jour(s)

Logo:  Supprimer

Browse... No file selected.

Activé: OUI NON

Montant fixe à chaque demande de retrait
Pourcentage basé sur le montant du retrait
Aucun frais

Après avoir enregistré le nouveau mode de paiement, vous pouvez ajouter plusieurs champs de saisie (numéro de compte bancaire, adresse PayPal, etc.) pour collecter les informations nécessaires auprès des clients pour traiter leur demande de retrait.

Cliquez sur le bouton « **Ajouter un nouveau champ** » pour ajouter des champs de saisie de paiement.

Activé: OUI NON

CHAMPS DU MODE DE PAIEMENT


? Vous pouvez ajouter plusieurs champs de saisie (numéro de compte bancaire, adresse PayPal, etc.) pour collecter les informations nécessaires auprès des clients pour traiter leur demande de retrait. Faites glisser et déposez pour trier les champs de méthode de paiement

+ Ajouter un nouveau champ

Retour Enregistrer

Entrez le titre du champ de méthode >> Sélectionnez le type de champ >> Ajouter une description (facultatif) >> Définissez ce champ comme requis ou non >> Réglez l'option « Activer » sur « OUI ». Cliquez sur « Enregistrer » pour terminer.

CHAMPS DU MODE DE PAIEMENT

 Vous pouvez ajouter plusieurs champs de saisie (numéro de compte bancaire, adresse Paypal, etc.) pour collecter les informations nécessaires auprès des clients pour traiter leur demande de retrait. Faites glisser et déposez pour trier les champs de méthode de paiement

Prénom

Téléphone

*Titre du champ de méthode

Téléphone

en ▼

Type de champ de méthode

Texte

▼

Description

Tapez votre téléphone

en ▼

Supprimer

Obligatoire

Oui

▼

Activé

OUI

NON

+ Ajouter un nouveau champ

Retour

Enregistrer

❖ **Comment les vendeurs peuvent soumettre leur demande de retrait :**

Contactez-nous
Français
Devise : USD \$
Déconnexion
demo demo
Panier (0)

my store
CLOTHES ACCESSOIRES ART
Rechercher

Accueil / Mon compte / Mon compte vendeur / Retraits

Tableau de bord

Commandes

Produits

Messages

Commissions

Bons de réduction

Attributs et caractéristiques



Transporteurs

Marques

Profil

Mon boutique

Sélectionnez l'une des méthodes de paiement disponibles ci-dessous pour soumettre votre demande de retrait d'argent

Logo	Méthode	Description	Estimer le temps de traitement	Frais	Solde disponible pour le retrait
	PayPal	The fastest method to withdraw funds, directly to your local bank account!	30 journée(s)	Gratuit	493,28 \$
	Bank transfer	The fastest method to withdraw funds, directly to your local bank account!	--	1,00 \$	

YOUR LAST WITHDRAWAL REQUESTS

ID de retrait	Montant	Mode de paiement	Statut	Date traitée	Description
1	10,00 \$	PayPal	Accepté	12/02/2020 04:03:58(estimé)	Withdrawn (PayPal, ID withdrawal: 1)

Cliquez sur le nom du mode de paiement pour sélectionner

Retour au compte vendeur
Accueil

Les vendeurs devront remplir le formulaire de demande de retrait pour pouvoir soumettre leur demande :

my store

CLOTHESACCESSOIRESART

Rechercher

Accueil / Mon compte / Mon compte vendeur / Retraits

Tableau de bord

Commandes

Produits

Messages

Commissions

Factures

Retraits

Bons de réduction

Attributs et caractéristiques

Transporteurs

Marques

Profil

Mon boutique

SOUMETTRE UNE DEMANDE DE RETRAIT

Mode de paiement : PayPal

Frais : Gratuit

Temps de traitement estimé : 30 journées

Solde disponible pour retrait: 493,28 \$

Description: The fastest method to withdraw funds, directly to your local bank account!

Veuillez remplir les champs ci-dessous avec les informations requises puis soumettre votre demande de retrait.

Montant à retirer

20

\$

Vous allez recevoir:

20,00 \$

Remarque : Les frais de retrait ont été calculés.

Information additionnelle

*First Name

demo

*Last Name

demo

*PayPal Email

demo@demo.com

*Phone

123445

Champs de paiement

* Remarque: veuillez saisir les informations requises ci-dessus exactement pour recevoir vos fonds. Des informations erronées peuvent entraîner la perte de l'argent que vous retirez

RETIRER DES FONDS

ANNULER

L'administrateur de marketplace peut afficher et gérer toutes les demandes de retrait sur la page « **Retraits** » :

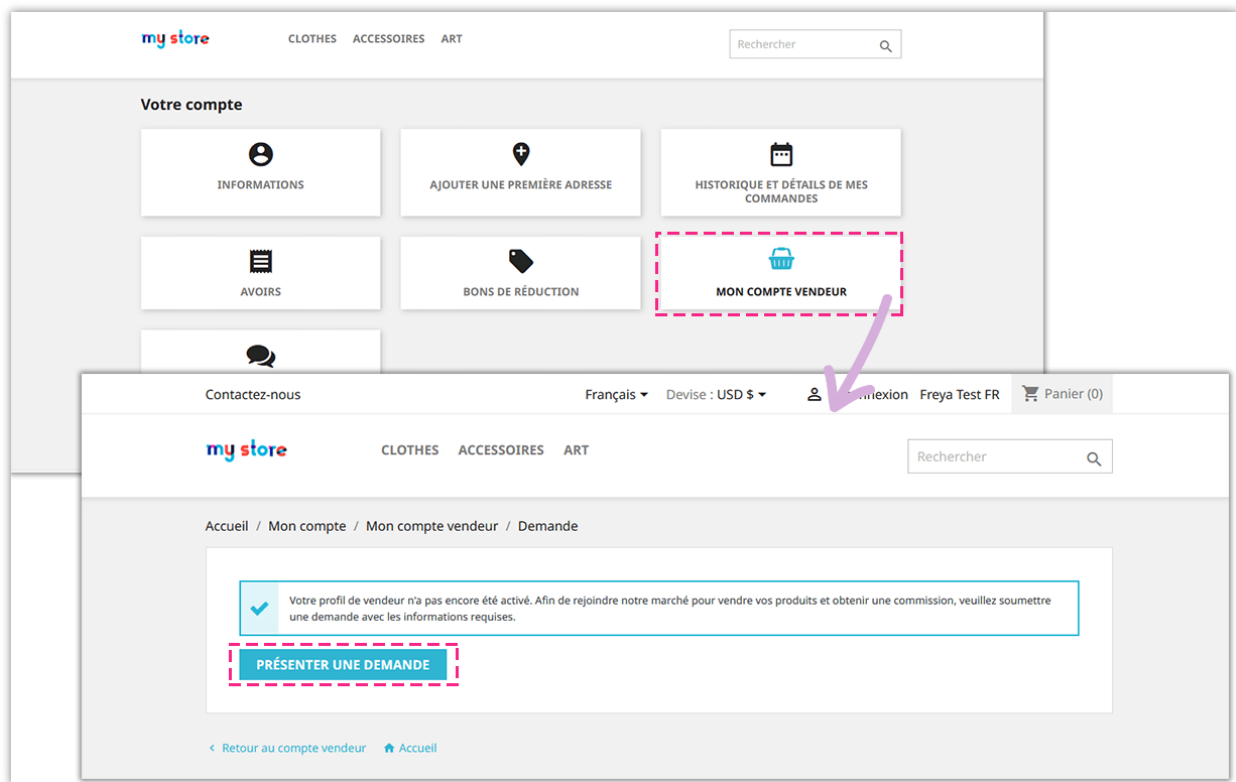
38

Retraits								
RETRAITS								
ID	Nom du vendeur	Nom du paiement	Montant	Statut	Description	Action		
			Min Max	--		Filtre		
7	demo demo	PayPal	3,00 \$	En attente	Withdrawn (PayPal, ID withdrawal: 7)	Voir		
6	Helen Le	PayPal	5,00 \$	Accepté	Withdrawn (PayPal, ID withdrawal: 6)	✓ Approuver ↺ Refusé - retourner la commission ✕ Refusé - déduire la commission 🗑 Supprimer		
5	demo demo	PayPal	3,00 \$	En attente	Withdrawn (PayPal, ID withdrawal: 5)			
4	Helen Le	PayPal	10,00 \$	Accepté	Withdrawn (PayPal, ID withdrawal: 4)			
3	Helen Le	PayPal	20,00 \$	Refusé	Withdrawn (PayPal, ID withdrawal: 3) - Returned commission	Voir		
2	Customer test	PayPal	5,00 \$	En attente	Withdrawn (PayPal, ID withdrawal: 2)	Voir		
1	demo demo	PayPal	10,00 \$	Accepté	Withdrawn (PayPal, ID withdrawal: 1)	Voir		

VI. GESTION DES DEMANDES D'INSCRIPTION DES VENDEURS

Tout client enregistré peut devenir vendeur sur votre marketplace. Les clients devront soumettre une demande pour pouvoir rejoindre votre marketplace.

Depuis la page « **Mon compte** », le client trouvera la zone « **Mon compte vendeur** ». Ils peuvent gérer tout ce qui concerne le compte vendeur en accédant à cette zone.



Les clients doivent saisir toutes les informations nécessaires (qui sont requises par l'administrateur de la marketplace sur la page « **Général** » >> « **Conditions** » du back office du module).

Accueil / Mon compte / Mon compte vendeur / Demande

Demande

* Nom du vendeur: Freya Test FR


* Courriel du vendeur: freyatestfr@gmail.com

Nom de la boutique: Camellia Studio

Description de la boutique: Mode et accessoires de style vintage

Adresse de la boutique: 5 Boulevard Marx Dormoy, 93190 Livry-Gargan, France

* Téléphone: +33 6 69 17 88 59

Logo de la boutique:  Delete

Browse... shop logo.png
Taille recommandée: 250 x 250 px

SOUMETTRE

[Retour au compte vendeur](#) [Accueil](#)

Contactez-nous Français Devise : USD \$ Déconnexion Freya Test FR Panier (0)

my store CLOTHES ACCESSOIRES ART Rechercher

Accueil / Mon compte / Mon compte vendeur / Demande

Votre application a été soumise avec succès. Notre équipe examine la demande et nous vous répondrons dans les plus brefs délais.

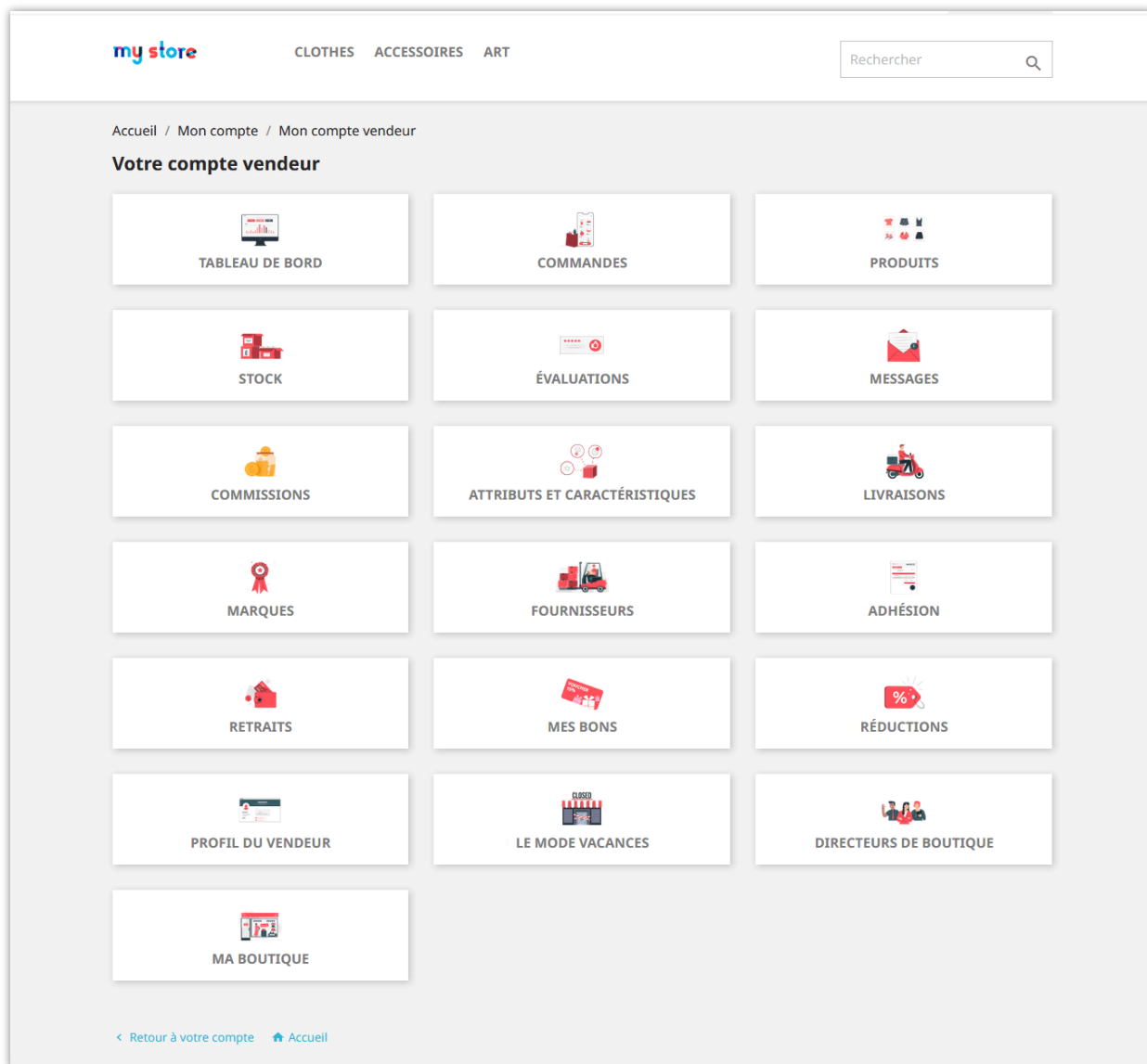
[Retour au compte vendeur](#) [Accueil](#)

L'administrateur de marketplace peut afficher et gérer toutes les demandes du vendeur à partir de la page « **Demandes** ».

<div> Demandes </div>								
<div> DEMANDES 13 </div>								
ID	Nom du vendeur	Courriel du vendeur	Introduction	Statut	Action			
			--	--	<input type="text"/> <input type="button" value="Filtre"/>			
18	Freya Test FR	freystatefr@gmail.com	--	En attente	<input type="button" value="Voir"/>			
15	Freya ES Test	freystatees@gmail.com	Lorem ipsum dolor sit amet, consectetur adipiscing elit, sed do eiusmod tempor incididunt ut labore et dolore magna...	Approuver	<input type="button" value="Refuser"/>			
8	Anna le	le@etssoft.net	Lorem ipsum dolor sit amet, consectetur adipiscing elit, sed do eiusmod tempor incididunt ut labore et dolore magna...	En	<input type="button" value="Supprimer"/>			
7	Anna Smith	anna@etssoft.net	Sit amet conse ctetur adipiscing elit, sed do eiusmod tempor incididunt ut labore et dolore magna aliqua. Ut enim ad...	Accepté	<input type="button" value="Voir"/>			
4	Rose Rose	Rose@etssoft.net	At vero eos et accusamus et iusto odio dignissimos ducimus qui blanditiis praesentium voluptatum deleniti atque...	Accepté	<input type="button" value="Voir"/>			
3	Customer test	customer01@etssoft.net	Sed ut perspiciatis unde omnis iste natus error sit voluptatem accusantium doloremque laudantium, totam rem aperiam,...	Accepté	<input type="button" value="Voir"/>			
2	Helen Le	helen@etssoft.net	Et harum quidem rerum facilis est et expedita distinctio. Nam libero tempore, cum soluta nobis est eligendi optio...	Accepté	<input type="button" value="Voir"/>			
1	demo demo	demo@demo.com	Hi, I would like to become a seller on your site	Accepté	<input type="button" value="Voir"/>			
Showing 1 to 13 of 13 (1 Page)								

<div> Demandes </div>								
<div> INFORMATIONS SUR LA DEMANDE D'INSCRIPTION </div>								
<div> Nom complet Freya Test FR </div>					<div> Nom de la boutique Camellia Studio </div>			
<div> Email freystatefr@gmail.com </div>					<div> Description de la boutique Mode et accessoires de style vintage </div>			
<div> Date d'inscription 04/05/2020 21:15:27 </div>					<div> Numéro de téléphone du magasin +33 6 69 17 88 59 </div>			
<div> Statut En attente </div>					<div> Logo </div>			
<div> <input type="button" value="Approuver"/> <input type="button" value="Refuser"/> <input type="button" value="Supprimer"/> </div>								
<div> <input type="button" value="Retour"/> </div>								

Une fois son inscription réussie, le vendeur peut facilement gérer sa boutique via la zone « **Mon compte vendeur** » :



VII. GÉRER DES BOUTIQUES DE VENDEURS

Après l'approbation de leurs demandes, les vendeurs peuvent commencer à ouvrir leur propre boutique.

Depuis le backend du module **Marketplace Builder**, l'administrateur de la marketplace peut afficher des informations détaillées et gérer les boutiques du vendeur. Accédez à la page « **Boutiques** » pour afficher toutes les boutiques du vendeur sur votre marketplace.

Tableau de bord	Commandes	Produits	Commissions	Factures	Retraits	Demandes 2	Boutiques	Réglages
-----------------	-----------	----------	-------------	----------	----------	-------------------------	-----------	----------

> Boutiques

BOUTIQUES

7

ID	Nom de la boutique	Nom du vendeur	Courriel du vendeur	Vérification du paiement	Disponible à partir de	Disponible jusqu'à	Statut	Action
				--	De À	De À	--	Filtrer
9	Camellia Studio	Freya Test IT	freystateit@gmail.com	Payé			En attente	Voir
7	Camellia Studio	Freya ES Test	freystatees@gmail.com	Payé			Ad	<div> Approuver Refuser Désactiver Éditer Supprimer </div>
6	Anna shop	Anna Smith	anna@etssoft.net	Payé			Dé	
5	Rose	Rose Rose	Rose@etssoft.net	Paiement confirmé par le vendeur			Ad	
3	Lorem ipsum	Customer test	customer01@etssoft.net	Payé			Accepté	Voir
2	Flower wedding	Helen Le	helen@etssoft.net	Payé			Accepté	Voir
1	Shop demo	demo demo	demo@demo.com	Payé			Accepté	Voir

Showing 1 to 7 of 7 (1 Page)

L'administrateur de la marketplace peut modifier les informations de la boutique, modifier le solde des commissions du vendeur, afficher les factures de frais du vendeur et gérer les commissions du vendeur.

Tableau de bord

Commandes

Produits

Commissions

Factures

Retraits

Demandes

Boutiques

Réglages

Boutiques

INFORMATIONS SUR LA BOUTIQUE

Nom de la boutique

Rose

Nom du vendeur

Rose Rose

Email

Rose@etsoft.net

Date d'inscription

13/01/2020 03:34:53

Statut

Accepté

Vérification du paiement

Paiement confirmé par le vendeur

Disponibilité

Illimité

Changer

Désactiver

Supprimer

Adresse de la boutique

123 address

Description de la boutique

At vero eos et accusamus et iusto odio dignissimos ducimus qui blanditiis praesentium voluptatum deleniti atque corrupti quos dolores et quas molestias excepturi sint occaecati cupiditate non provident, similique sunt in culpa qui officia deserunt mollitia animi, id est laborum et dolorum fuga. Et harum quidem rerum facilis est et expedita distinctio.

Numéro de téléphone du magasin

854562

Logo

Solde de commissions total

52,50 \$

Commission totale

52,50 \$

Retiré

0,00 \$

Utilisé pour payer les commandes

0,00 \$

Converti en bons de réduction

0,00 \$

Total utilisé

0,00 \$

Informations détaillées sur la boutique

MODIFIER LE SOLDE DU VENDEUR

Action

Déduire

Montant

Ajouter ou déduire le solde des commissions du vendeur

FACTURES (2)

ID

Référence

Nom du vendeur

Nom de la boutique

Montant

Statut

Description

6

GTBZXVBAP

Rose Rose

Rose

10,00 \$

Payé

Payez une fois

Auto

16/01/2020 02:35:10

Annuler

5

RHEHLFQXM

Rose Rose

Rose

10,00 \$

Payé

Payez une fois

Auto

13/01/2020 03:34:53

Annuler

Showing 1 to 2 of 2 (1 Page)

Liste des factures lorsque le vendeur paie des frais de vente à l'administrateur de la marketplace

COMMISSIONS (9)

ID

Numéro de commande

Nom du produit

Prix du produit

La quantité

Statut

Date

Action

C-22

17

Macbook Pro

26,00 \$

1

17,50 \$

En attente

05/02/2020 21:47:16

Approuver

C-20

15

Macbook Pro

26,00 \$

2

35,00 \$

Accepté

03/02/2020 22:54:21

Annuler

C-9

10

Macbook Pro

26,00 \$

1

17,50 \$

Accepté

13/01/2020 03:48:39

Annuler

Showing 1 to 9 of 9 (1 Page)

Utilisation de la commission de ce vendeur

Les vendeurs peuvent également afficher et modifier les informations de leur boutique à partir de la zone « Mon compte vendeur » du front-office de la marketplace :

45

Accueil / Mon compte / Mon compte vendeur / Profil

- Tableau de bord
- Commandes
- Produits
- Messages
- Commissions
- Attributs et caractéristiques
- Réductions
- Transporteurs
- Marques
- Adhésion
- Retraits
- Mes bons
- Profil**
- Directeurs de boutique
- Mon boutique

Votre boutique est disponible et il n'y a pas de limite de temps

* Nom du vendeur

* Courriel du vendeur

* Nom de la boutique en ▼

* Description de la boutique en ▼

* Adresse de la boutique en ▼


Latitude

Longitude

* Numéro de téléphone du magasin


Numéro de TVA

* Logo de la boutique



Taille recommandée : 250 x 250 px. Formats acceptés: jpg, png, gif. Limite : 8Mb

Bannière de la boutique



Taille recommandée : 1170 x 170 px. Formats acceptés: jpg, png, gif. Limite : 8Mb

Lien Facebook

Lien Instagram

Lien Google

Lien Twitter

[Retour au compte vendeur](#)
[Accueil](#)

VIII. GESTION DES FACTURES DES FRAIS DU VENDEUR

Si vous demandez aux vendeurs de payer des frais de vente pour maintenir leurs magasins actifs, lorsque les vendeurs paient leurs frais, les factures détaillées seront enregistrées

dans le back-office **Marketplace Builder**. L'administrateur de marketplace peut afficher, gérer et télécharger les fichiers PDF des factures à partir de la page « **Adhésion** ».

Tableau de bord | Commandes | Produits | Commissions | **Adhésion** | Retraits | Demandes | Boutiques | Réglages

> Adhésion

ADHÉSION (5)

ID	Référence	Nom du vendeur	Nom de la boutique	Montant	Statut	Description	Type de facture	Date de facture	Date d'échéance	PDF	Action
6	GTBZXVBAP	Rose Rose	Rose	10,00 \$	Payé	Payez une fois	Auto	16/01/2020 02:35:10	--		Annuler
5	RHEHLFQXM	Rose Rose	Rose	10,00 \$	Payé	Payez une fois	Auto	13/01/2020 03:34:53	--		Annuler
3	GGFOBUHAT	Customer test	Lorem ipsum	10,00 \$	Payé	Payez une fois	Auto	13/01/2020 03:28:35	--		Annuler
2	CESUDSGMH	Helen Le	Flower wedding	10,00 \$	Payé	Payez une fois	Auto	13/01/2020 03:20:24	--		Annuler
1	NZNBGALXI	demo demo	Shop demo	10,00 \$	Payé	Payez une fois	Auto	12/01/2020 23:13:19	--		Annuler

Showing 1 to 5 of 5 (1 Page)

BILLING INVOICE
16/01/2020
GTBZXVBAP

De
Demo shop
United States

Facturer à
Rose Rose (Rose)
123 address
854562

Référence	Montant	Description	Date de facturation
GTBZXVBAP	10,00 \$	Frais de marketplace	16/01/2020 02:35:10
		Total	10,00 \$

Les vendeurs peuvent également consulter leur facture de frais à partir de la zone « **Mon compte vendeur** » du front office de la marketplace :

The screenshot displays the 'Mon compte vendeur' (Seller Account) interface. On the left is a sidebar menu with various options: Tableau de bord, Commandes, Produits, Messages, Commissions, Attributs et caractéristiques, Réductions, Transporteurs, Marques, Adhésion (highlighted), Retraits, Mes bons, Profil, Directeurs de boutique, and Mon boutique. The main content area is titled 'ADHÉSION 1' and contains a table with the following columns: Référence, Montant, Statut, Description, Date de facture, Date d'échéance, and PDF. The table has a filter bar with input fields for 'Min' and 'Max' under 'Montant', a dropdown for 'Statut', and date pickers for 'Date de facture' and 'Date d'échéance'. A 'Filtre' button is also present. Below the filter bar, a single row is visible with the following data: Référence 'NZNBGALXI', Montant '10,00 \$', Statut 'Payé' (in a green box), Description 'Payez une fois', Date de facture '12/01/2020 23:13:19', Date d'échéance '--', and a PDF icon. At the bottom left of the interface, there are links for '< Retour au compte vendeur' and '🏠 Accueil'.

IX. GESTION DES PRODUITS ET DES COMMANDES DU VENDEUR

1. Gérer les produits du vendeur

Tous les produits téléchargés par les vendeurs apparaîtront sur la page « **Produits** ». L'administrateur de marketplace peut afficher à la fois les informations sur le vendeur et les informations sur le produit du vendeur sur la page de détails du produit.

L'administrateur de marketplace peut également modifier les informations sur les produits du vendeur.

L'administrateur de la place de marché peut télécharger de nouveaux produits sur la place de marché et attribuer des produits téléchargés à un vendeur spécifique :

Veste en jean

Produit standard fr

Ventes Liste des produits Aide

Essentiel Quantités Livraison Prix Référencement - SEO Options

Image de couverture

Récapitulatif Description

312 des 800 caractères autorisés

Ajouter une caractéristique

Marque

Le'Mare 1

Ajouter un produit associé

Déclinaisons

Produit simple

Produit avec déclinaisons

Référence

Quantité

100

Paramètres avancés dans Quantités

Prix

HT TTC

120 \$US 120 \$US

Règle de taxe

US-AL Rate (4%)

Paramètres avancés dans Prix

Catégories

Rechercher des catégories

CATÉGORIES ASSOCIÉES

Accueil Women

^ RÉDUIRE

Catégorie principale

✓ Accueil

✓ Clothes

Men

Women

Accessoires

Stationery

Home Accessories

Art

Créer une catégorie

Créer une catégorie

Choisissez le vendeur pour ce produit

demo

Shop demo(demo@demo.com)

Choisissez le vendeur pour ce produit

Recherche par ID client, nom client, e-n

Les vendeurs peuvent gérer leurs produits depuis la zone « **Mon compte vendeur** » depuis le front office de la marketplace :

Accueil / Mon compte / Mon compte vendeur / Produits

- Tableau de bord
- Commandes
- Produits**
- Messages
- Commissions
- Factures
- Retraits
- Bons de réduction
- Attributs et caractéristiques
- Transporteurs
- Marques
- Profil
- Mon boutique

PRODUITS 29

[AJOUTER UNE NOUVELLE](#) [EXPORTER](#) [IMPORTER](#)

ID	Image	Nom	Quantité	Catégorie par défaut	Prix	Statut	Action
			Min Max		Min Max	--	<input type="text"/> Filtre
72		Koimool Nana Bag	990	Accessoires	250,00 \$	✓	<input type="button" value="Voir"/>
39		Fugiat	987	Accessoires	29,99 \$	✓	<input type="button" value="Voir"/>
38		Gold earrings	994	Clothes	24,99 \$	✓	<input type="button" value="Voir"/>
37		Ship Your Idea	2718	Clothes	24,99 \$	✓	<input type="button" value="Voir"/>
36		Premium Quality	992	Clothes	34,99 \$	✓	<input type="button" value="Voir"/>

Marketplace Builder permet au vendeur d'importer des produits du fichier .CSV et d'exporter des produits vers le fichier .CSV.

2. Gérer les commandes des vendeurs

Toutes les commandes contenant des produits du vendeur apparaîtront sur la page « **Commandes** ». L'administrateur de la marketplace peut afficher à la fois les informations sur le vendeur et les informations sur la commande sur la page de détail de la commande. L'administrateur de la marketplace peut également modifier les informations de commande du vendeur.

Tableau de bord

Commandes

Produits

Commissions

Factures

Retraits

Demandes

Boutiques

Réglages

>

Commande

COMMANDES

76

ID	Référence de l'achat	Client	Prix total (TTC)	Nom du vendeur	Nom de la boutique	Commissions du vendeur	Argent total gagné par l'administrateur	État	Date	Action
			<div>Min</div> <div>Max</div>			--	--		<div>De</div> <div>À</div>	<div>Q</div> Filtre
16	JOYFBQDV	demo demo	32,32 \$	Helen Le	Flower wedding	18,20 \$	7,80 \$	En attente du paiement par chèque	05/02/2020 21:47:16	<div>Q</div> Voir
15	GHULDSRVV	demo demo	59,28 \$	Rose Rose	Rose	35,00 \$	15,00 \$	En attente du paiement par chèque	03/02/2020 22:54:21	<div>Q</div> Voir
14	TNUQJUMHW	demo demo	17,68 \$	demo demo	Shop demo	7,00 \$	3,00 \$	En cours de préparation	17/01/2020 02:26:24	<div>Q</div> Voir
13	ZKRLUXPAY	Helen Le	80,16 \$	demo demo	Shop demo	49,06 \$	21,02 \$	En attente du paiement par chèque	13/01/2020 04:12:24	<div>Q</div> Voir
12	QVLTWRPW	Helen Le	80,16 \$	demo demo	Shop demo	49,06 \$	21,02 \$	En attente du paiement par chèque	13/01/2020 04:09:19	<div>Q</div> Voir
11	JBVSLRTXG	demo demo	74,88 \$	Helen Le	Flower wedding	45,50 \$	19,50 \$	Paiement accepté	13/01/2020 04:01:42	<div>Q</div> Voir
10	IUWCOIXAE	demo demo	30,28 \$	Rose Rose	Rose	17,50 \$	7,50 \$	Paiement accepté	13/01/2020 03:48:38	<div>Q</div> Voir
9	IUWCOIXAE	demo demo	19,88 \$	Customer test	Lorem ipsum	10,50 \$	4,50 \$	Paiement à distance accepté	13/01/2020 03:48:38	<div>Q</div> Voir
8	ZRSMYLERZ	Helen Le	99,84 \$	demo demo	Shop demo	62,30 \$	26,70 \$	Livré	13/01/2020 02:59:38	<div>Q</div> Voir
7	QGBFWNNCH	Customer test	74,00 \$	demo demo	Shop demo	44,91 \$	19,24 \$	Paiement accepté	13/01/2020 02:56:50	<div>Q</div> Voir
6	KISWQMTGO	demo demo	46,60 \$	--	--	--	--	Livré	09/01/2020 22:15:13	<div>Q</div> Voir
5	KHWLZLL	John DOE	20,90 \$	--	--	--	--	En attente de virement bancaire	19/07/2019 05:16:01	<div>Q</div> Voir
4	FFAINTOMMJ	John DOE	14,90 \$	--	--	--	--	En attente du paiement par chèque	19/07/2019 05:16:01	<div>Q</div> Voir
3	UOYEVOLI	John DOE	14,90 \$	--	--	--	--	Erreur de paiement	19/07/2019 05:16:01	<div>Q</div> Voir
2	OHSATSERP	John DOE	69,90 \$	--	--	--	--	En attente du paiement par chèque	19/07/2019 05:16:01	<div>Q</div> Voir
1	XXBKNABJK	John DOE	61,80 \$	--	--	--	--	Annulé	19/07/2019 05:16:01	<div>Q</div> Voir

Affichage 61 à 76 sur 76 (4 pages)

14

<

1

2

3

4

Commandes

Commande QGBFWNNCH de Customer test

Modules recommandés

Aide

INFORMATIONS SUR LE VENDEUR

Nom complet

demo demo

Email

demo@demo.com

Date d'inscription

12/01/2020 23:13:19

Statut

Accepté

Solde de commissions total

493,28 \$

Commission totale

816,40 \$

Retiré

16,00 \$

Utilisé pour payer les commandes

292,12 \$

Converti en bons de réduction

15,00 \$

Total utilisé

323,12 \$

COMMANDE

QGBFWNNCH

N°7

Imprimer la commande

Voir la facture

Pas de bon de livraison

Remboursement partiel

ÉTAT 2

DOCUMENTS 1

Paiement accepté

Super Admin

13/01/2020 03:49:42

Renvoyer l'e-mail

En attente du paiement par chèque

13/01/2020 02:56:50

Renvoyer l'e-mail

Paiement accepté

METTRE À JOUR L'ÉTAT

CLIENT

CUSTOMER TEST

N°3

E-mail

customer01@etssoft.net

Compte créé

13/01/2020 02:56:33

Commandes validées

1

Total payé depuis la création du compte

74,00 \$

Plus de détails...

COMMENTAIRE PRIVÉ

Enregistrer

ADRESSE DE LIVRAISON

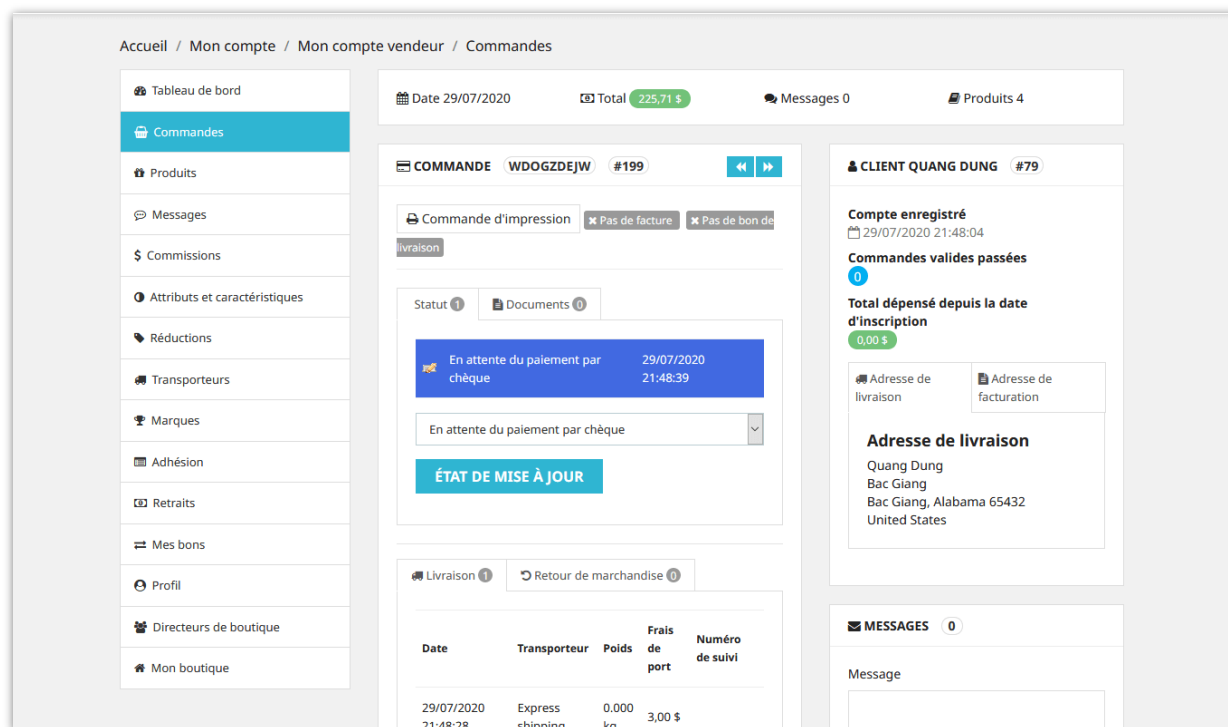
ADRESSE DE FACTURATION

My Address - tn 56466 tn Alabama , United States

Modifier

52

Accueil / Mon compte / Mon compte vendeur / Commandes							
<ul style="list-style-type: none"> Tableau de bord Commandes Produits Messagerie Commissions Attributs et caractéristiques Réductions Transporteurs Marques Adhésion Retraits Mes bons Profil Directeurs de boutique Mon boutique 	COMMANDES 108						
	Référence ▾ ▲	Date ▾ ▲	Total ▾ ▲	Commissions ▾ ▲	Produits	Statut ▾ ▲	Action
	<input type="text"/>	De <input type="text"/> Min <input type="text"/> À <input type="text"/> Max <input type="text"/>	<input type="text"/>	Min <input type="text"/> Max <input type="text"/>	--	-- <input type="text"/>	<input type="button" value="Q Filtre"/>
	XKQANACXO	03/08/2020 06:49:48	27,16 \$	17,21 \$		En attente de virement bancaire	<input type="button" value="Voir"/>
	WDOGZDEJW	29/07/2020 21:48:28	225,71 \$	192,72 \$		En attente du paiement par chèque	<input type="button" value="Voir"/>
	RHZMUGEGP	29/07/2020 21:44:39	224,70 \$	191,85 \$		Paiement accepté	<input type="button" value="Voir"/>
	AIZXZJXPQ	27/07/2020 22:43:02	283,70 \$	242,91 \$		En attente de virement bancaire	<input type="button" value="Voir"/>
	FRJULWECG	26/07/2020 14:50:12	62,74 \$	51,70 \$		En attente de virement bancaire	<input type="button" value="Voir"/>
	EKXRQCPEA	22/07/2020 04:44:19	98,21 \$	78,69 \$		En attente de virement bancaire	<input type="button" value="Voir"/>
	ARNGNIHIC	18/07/2020 20:24:53	265,00 \$	232,20 \$		En attente de virement bancaire	<input type="button" value="Voir"/>
	BHEDOLRW	17/07/2020 08:17:31	36,99 \$	26,99 \$		En attente de virement bancaire	<input type="button" value="Voir"/>
	IVOGDKYB	16/07/2020 17:50:12	18,90 \$	10,71 \$		En attente de virement bancaire	<input type="button" value="Voir"/>
	ATMULGGAQ	13/07/2020 04:56:18	29,48 €	25,85 \$		En attente de virement bancaire	<input type="button" value="Voir"/>
Affichage 1 à 10 sur 108 (11 pages)					<input checked="" type="button" value="1"/> <input type="button" value="2"/> <input type="button" value="3"/> <input type="button" value="4"/> <input type="button" value="5"/> <input type="button" value="6"/> <input type="button" value="7"/> <input type="button" value="8"/> <input type="button" value="9"/> <input type="button" value="10"/> <input type="button" value="11"/> <input type="button" value=""/> >		



X. GÉRER LES AUTRES CARACTÉRISTIQUES DE LA BOUTIQUE

1. Attributs et caractéristiques

Les vendeurs peuvent sélectionner le type d'attribut de produit et de caractéristiques de produit qu'ils souhaitent utiliser. **Marketplace Builder** propose 3 types d'attributs / caractéristiques :

- Utiliser les attributs / caractéristiques globaux de la boutique
- Créez vos propres attributs / caractéristiques
- Utilisez à la fois les attributs / caractéristiques globaux de la boutique et vos propres attributs / caractéristiques

Accueil / Mon compte / Mon compte vendeur / Attributs

Tableau de bord

Commandes

Produits

Messages

Commissions

Attributs et caractéristiques

Réductions

Transporteurs

Marques

Adhésion

Retraits

Mes bons

Profil

Directeurs de boutique

Mon boutique

Attributs

Caractéristiques

ATTRIBUTS

Utilisation d'attributs

- Utilisez les attributs globaux du boutique
- Créez vos propres attributs
- Utilisez les attributs globaux du boutique et vos propres attributs

ATTRIBUTS 3

AJOUTER UNE NOUVELLE

ID	Nom	Valeurs	Position	Action
		--		Filter
9	Size	4	4	Voir
10	Color	6	5	Voir
11	Dimension	1	6	Voir

Showing 1 to 3 of 3 (1 Page)

Retour au compte vendeur

Accueil

Accueil / Mon compte / Mon compte vendeur / Caractéristiques

Attributs

Caractéristiques

CARACTÉRISTIQUES

Utilisation des caractéristiques

- Utilisez les caractéristiques globales du boutique
- Créez vos propres caractéristiques
- Utilisez les caractéristiques globales du magasin et vos propres caractéristiques

Tableau de bord

Commandes

Produits

Messages

Commissions

Attributs et caractéristiques

Réductions

Transporteurs

Marques

Adhésion

Retraits

Mes bons

Profil

Directeurs de boutique

Mon boutique

Retour au compte vendeur

Accueil

55

2. Transporteurs et marques

Les vendeurs peuvent sélectionner le type de transporteur qu'ils souhaitent utiliser.

Marketplace Builder propose 3 types de transporteurs :

- Utilisez les méthodes d'expédition mondiales du magasin
- Créez vos propres modes d'expédition et frais de transport
- Utilisez les méthodes d'expédition mondiales du magasin et vos propres méthodes d'expédition

Vous pouvez ajouter un nombre illimité de méthodes d'expédition à votre boutique.

The screenshot shows the 'Transporteurs' (Carriers) management page in the PrestaShop Marketplace Builder. The left sidebar contains a navigation menu with options: Tableau de bord, Commandes, Produits, Messages, Commissions, Factures, Retraits, Bons de réduction, Attributs et caractéristiques, **Transporteurs** (highlighted), Marques, Profil, and Mon boutique. The main content area is titled 'TRANSPORTEUR' and includes three radio buttons for 'Utiliser des transporteurs':

- ☐ Utilisez les méthodes d'expédition mondiales du magasin
- ☐ Créez vos propres modes d'expédition et frais de transport
- ☒ Utilisez les méthodes d'expédition mondiales du magasin et vos propres méthodes d'expédition

Below this is a table of carriers. The table has columns: ID, Nom, Logo, Retard, Activé, Livraison gratuite, Position, and Action. There is one carrier listed: ID 4, Nom 'Express shipping', Logo (truck icon), Retard '1 day', Activé (green checkmark), Livraison gratuite (red X), Position 2, and Action 'Éditer'. A blue button 'AJOUTER UNE NOUVELLE' is in the top right of the table area. A search bar with 'Filtre' is also present.



ID	Nom	Logo	Retard	Activé	Livraison gratuite	Position	Action
4	Express shipping		1 day	✓	✗	2	Éditer

Comme pour l'ajout de nouvelles marques sur le back-office PrestaShop, les vendeurs peuvent également ajouter de nouvelles marques de produits pour votre boutique à partir de l'onglet « **Marques** ».

Accueil / Mon compte / Mon compte vendeur / Marques

- Tableau de bord
- Commandes
- Produits
- Messages
- Commissions
- Factures
- Retraits
- Bons de réduction
- Attributs et caractéristiques
- Transporteurs
- Marques**
- Profil
- Mon boutique

MARQUES 2 [AJOUTER UNE NOUVELLE](#)

ID	Logo	Nom	Adresses	Produits	Activé	Action
	--		--	--	--	<input type="text"/> Filtre
6		Le'Mare 1	3	3	✓	<input type="button" value="Voir"/>
5		Etsy	4	4	✓	<input type="button" value="Voir"/>

Showing 1 to 2 of 2 (1 Page)

[Retour au compte vendeur](#) [Accueil](#)

3. Convertissez la commission en code de réduction

Les vendeurs peuvent convertir leur solde de commission en code de bon. Le code de bon peut être utilisé pour commander le panier du vendeur.

Accueil / Mon compte / Mon compte vendeur / Mes bons

- Tableau de bord
- Commandes
- Produits
- Messages
- Commissions
- Attributs et caractéristiques
- Réductions
- Transporteurs
- Marques
- Adhésion
- Retraits
- Mes bons**
- Profil
- Directeurs de boutique
- Mon boutique

Vous avez **1 234,55 \$** dans votre solde. Il peut être converti en code de bon. Remplissez les champs obligatoires ci-dessous pour convertir votre solde de commission en code de bon. Le code de bon peut être utilisé pour acheter votre panier.

Montant à convertir:

0,00 \$

Remarque : disponibilité des coupons : 30 Journées.

CONVERTIR MAINTENANT

VOS BONS DE RÉDUCTION

Code	Description	Quantité	Valeur	Minimum	Cumulatif	Date d'expiration	Statut
PSV2VK86	Convertito dal saldo delle commissioni	0	20,00 \$	Aucun	Oui	05/06/2020	Utilisé
VRKHR1WI	Converti du solde de la commission	0	5,00 \$	Aucun	Oui	05/06/2020	Utilisé
JHELNCFE	Convertido del saldo de comisiones	1	5,00 \$	Aucun	Oui	10/05/2020	Disponible
G0M9C0IC	Converted from commission balance	1	5,00 \$	Aucun	Oui	26/03/2020	Disponible
CORQCTCT	Converted from commission balance	1	5,00 \$	Aucun	Oui	12/02/2020	Disponible

Showing 1 to 5 of 5 (1 Page)

[Retour au compte vendeur](#) [Accueil](#)

4. Directeurs de boutique

Marketplace Builder permet au vendeur d'inviter d'autres personnes à devenir gérants de boutique. Les vendeurs peuvent attribuer des privilèges de gestion spécifiques à ces responsables de boutique.

Accueil / Mon compte / Mon compte vendeur / Directeurs de boutique

- Tableau de bord
- Commandes
- Produits
- Messages
- Commissions
- Attributs et caractéristiques
- Réductions
- Transporteurs
- Marques
- Adhésion
- Retraits
- Mes bons
- Profil
- Directeurs de boutique**
- Mon boutique

DIRECTEURS DE BOUTIQUE 2

[+ AJOUTER UNE NOUVELLE](#)

Vous pouvez inviter d'autres personnes à devenir gérant de boutique et leur attribuer des privilèges de gestion.

ID	Nom	Email	Autorisations	Statut	Action
1	Helen Le	helen.le@gmail.com	Commandes Produits Messages	En attente	Éditer
2	Anna Le	anna.le@gmail.com	Marques Transporteurs	En attente	Éditer

Showing 1 to 2 of 2 (1 Page)

[Retour au compte vendeur](#) [Accueil](#)

Cliquez sur le bouton « Ajouter nouveau » pour inviter un client. Saisissez l'adresse e-mail du client et sélectionnez les autorisations qui lui ont été accordées, puis cliquez sur « Enregistrer » pour terminer.

Accueil / Mon compte / Mon compte vendeur / Directeurs de boutique

Tableau de bord

Commandes

Produits

Messages

Commission

Attributs et caractéristiques

Réductions

Transporteurs

Marques

Adhésion

Retraits

Mes bons

Profil

Directeurs

Mon boutique

AJOUTER UNE NOUVELLE AUTORISATION

*Email

Nom du client : ETS Test

*Autorisations

- ☐ Tout
- ☒ Tableau de bord
- ☐ Commandes
- ☒ Produits
- ☐ Messages
- ☐ Commissions
- ☒ Attributs et caractéristiques
- ☒ Réductions
- ☐ Transporteurs
- ☐ Marques
- ☐ Adhésion
- ☐ Profil

Voulez-vous autoriser ce compte à supprimer le produit?

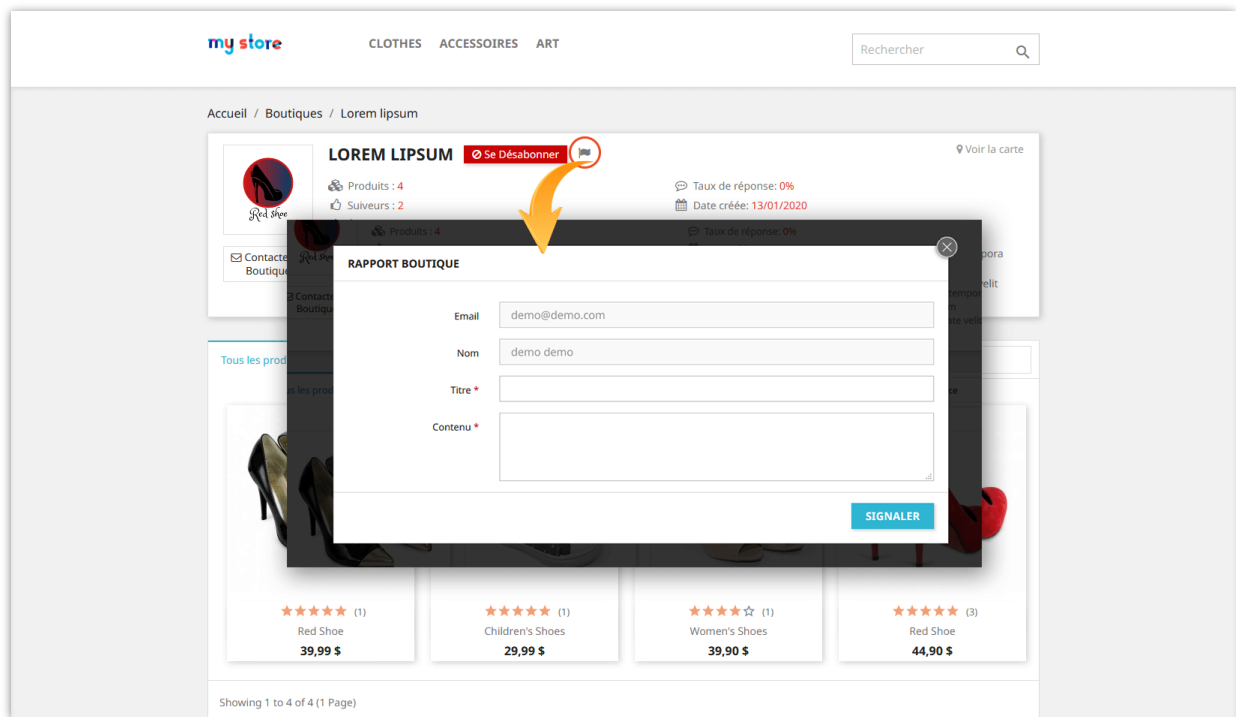
OUI NON

ENREGISTRER

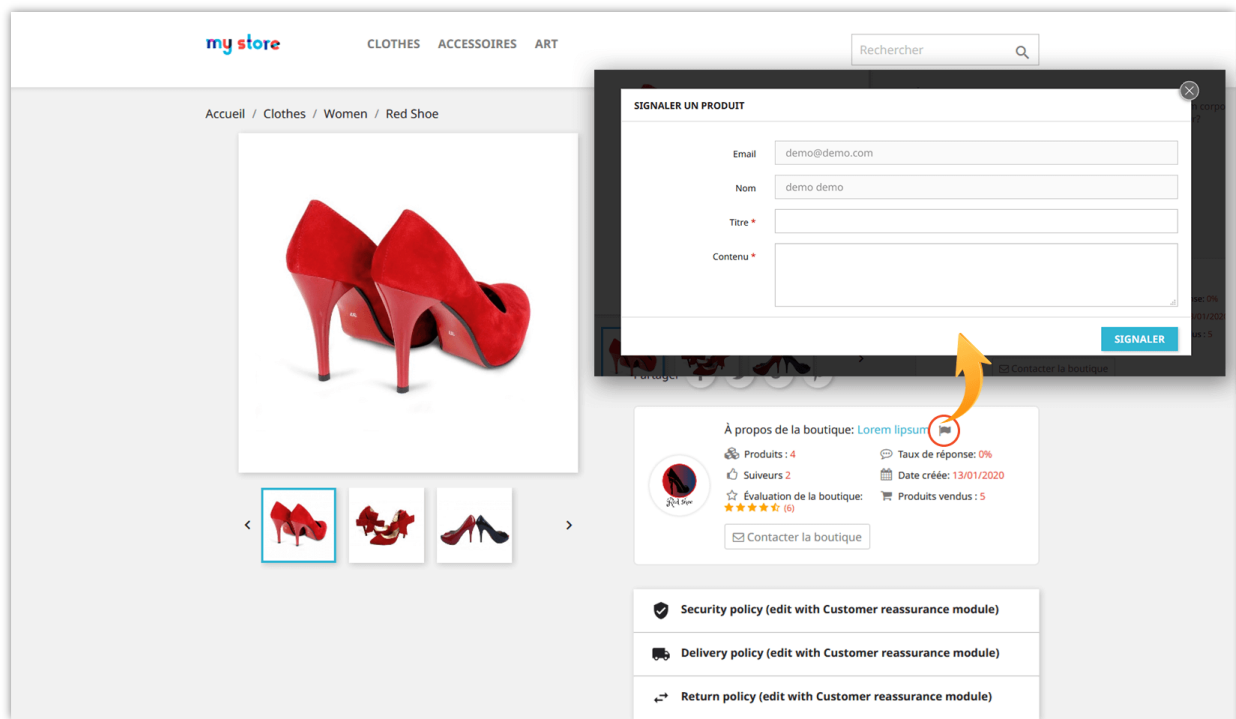
Retour au compte vendeur Accueil

5. Signaler les boutiques ou des produits comme abusés

Marketplace Builder permet aux utilisateurs de signaler les boutiques et les produits du vendeur qu'ils jugent illégaux ou abusés. Cliquez sur l'icône de rapport (icône de drapeau) à côté du nom de la boutique pour signaler une boutique de vendeur.



Sur la page de détail du produit, les utilisateurs peuvent signaler un produit en cliquant sur l'icône de rapport (icône de drapeau) à côté du nom de la boutique.



L'administrateur de la place de marché peut afficher tous les rapports sur la boutique et les rapports sur les produits à partir de la page « **Boutiques > Rapports** » :

Boutiques / Rapports

Rapports

Aide

Tableau de bord Commandes Produits Commissions Adhésion Retraits Demandes 18 Boutiques Réglages

> Boutiques > Rapports

RAPPORTS 1

ID	La personne qui a signalé	Email	Boutique	Produit	Titre	Contenu du rapport	Action
2	demo demo	demo@demo.com	Rose	--	test	Lorem ipsum dolor sit amet, consectetur adipiscing elit, sed do eiusmod tempor incididunt ut labore et dolore magna aliqua	Supprimer

6. Évaluations des produits du vendeur

Lorsque les clients laissent des commentaires et des évaluations sur les produits du vendeur, les vendeurs peuvent afficher ou supprimer les commentaires des clients via la zone « **Mon compte vendeur > Évaluations** ».



HUMMINGBIRD PRINTED T-SHIRT

23,90 \$

19,12 \$ **ÉCONOMISEZ 20%**

Regular fit, round neckline, short sleeves. Made of extra long staple pima cotton.

Taille

S

Couleur

☐ ☒

Quantité

1

AJOUTER AU PANIER

Partager



À propos de la boutique: [Shop demo](#)



Produits : 41

Suiveurs : 5

Évaluation de la boutique: (44)

Taux de réponse: 23.53%

Date créée: 12/01/2020

Produits vendus : 9

Contacter la boutique

Description

Détails du produit

Symbol of lightness and delicacy, the hummingbird evokes curiosity and joy. Studio Design® PolyFaune collection features classic products with colorful patterns, inspired by the traditional Japanese origamis. To wear with a chino or jeans. The sublimation textile printing process provides an exceptional color rendering and a color, guaranteed overtime.

Note

Lire les avis utilisateurs (5) | Donnez votre avis

Commentaires (5)

Note

16/12/20 03:20
Par demo demo

nice

good fabric and comfortable

0 0

26/11/20 09:23
Par demo demo

super

Bon produit

0 0

06/04/20 21:16
Par Rose Rose

Lorem ipsum dolor sit amet

Lorem ipsum dolor sit amet, consectetur adipiscing elit, sed do eiusmod tempor incididunt ut labore et dolore magna aliqua. Ut enim ad minim veniam, quis nostrud exercitation ullamco laboris nisi ut aliquip ex ea commodo consequat. Duis aute irure dolor in reprehenderit in voluptate velit esse cillum dolore eu fugiat nulla pariatur. Excepteur sint occaecat cupidatat non proident, sunt in culpa qui officia deserunt mollit anim id est laborum.

0 0

Donnez votre avis

my store

CLOTHES ACCESSOIRES ART

Rechercher

Accueil / Mon compte / Mon compte vendeur / Évaluations

Tableau de bord

Commandes

Produits

Stock

★ Évaluations

Messages

Commissions

Attributs et caractéristiques

Réductions

Livraisons

Marques

Fournisseurs

Adhésion

Retraits

Mes bons

Profil

Le mode vacances

Directeurs de boutique

Ma boutique

ÉVALUATIONS 44

ID	Avis	Évaluations	Produit	Heure de publication	Action
74	nice good fabric and comfortable	5/5	Hummingbird printed t-shirt	16/12/2020 08:20:59	Voir
71	super Bon produit	4/5	Hummingbird printed t-shirt	26/11/2020 14:23:55	Voir
70	Incroyable moyen ouf	5/5	Hummingbird printed t-shirt	24/11/2020 13:24:36	Voir
60	Probando Probando opiniones	3/5	Hummingbird printed sweater	12/06/2020 11:00:22	Voir
59	Lorem ipsum dolor sit amet Ut enim ad minim veniam, quis nostrud exercitation	5/5	KoiMooi Mode Bag	08/05/2020 06:54:34	Voir
58	Lorem ipsum dolor sit amet Lorem ipsum dolor sit amet, consectetur adipiscing elit	5/5	KoiMooi Once Bag	08/05/2020 06:54:00	Voir
57	Lorem ipsum dolor sit amet Lorem ipsum dolor sit amet, consectetur adipiscing elit, sed do eiusmod tempor incididunt ut labore et dolore magna aliqua.	5/5	KoiMooi Nana Bag	20/04/2020 04:22:19	Voir
56	Et harum quidem rerum At vero eos et accusamus et iusto odio dignissimos ducimus qui blanditiis	5/5	Charm	08/04/2020 03:04:47	Voir
55	consectetur adipiscing elit consectetur adipiscing elitconsectetur adipiscing elitconsectetur adipiscing elit	3/5	Mug The best is yet to come	08/04/2020 03:04:12	Voir
54	consectetur adipiscing elit consectetur adipiscing elit, sed do eiusmod tempor incididunt ut labore et dolore magna aliqua. Ut enim ad minim veniam	4/5	Mug The adventure begins	08/04/2020 03:03:51	Voir

L'administrateur de la place de marché peut également afficher et supprimer les commentaires des clients du back-office du module.

Tableau de bord	Commandes	Produits	Évaluations	Commissions	Adhésion	Retraits	Demandes 42	Boutiques ▾	Réglages ▾
-----------------	-----------	----------	-------------	-------------	----------	----------	--------------------------	-------------	------------

Évaluations

59

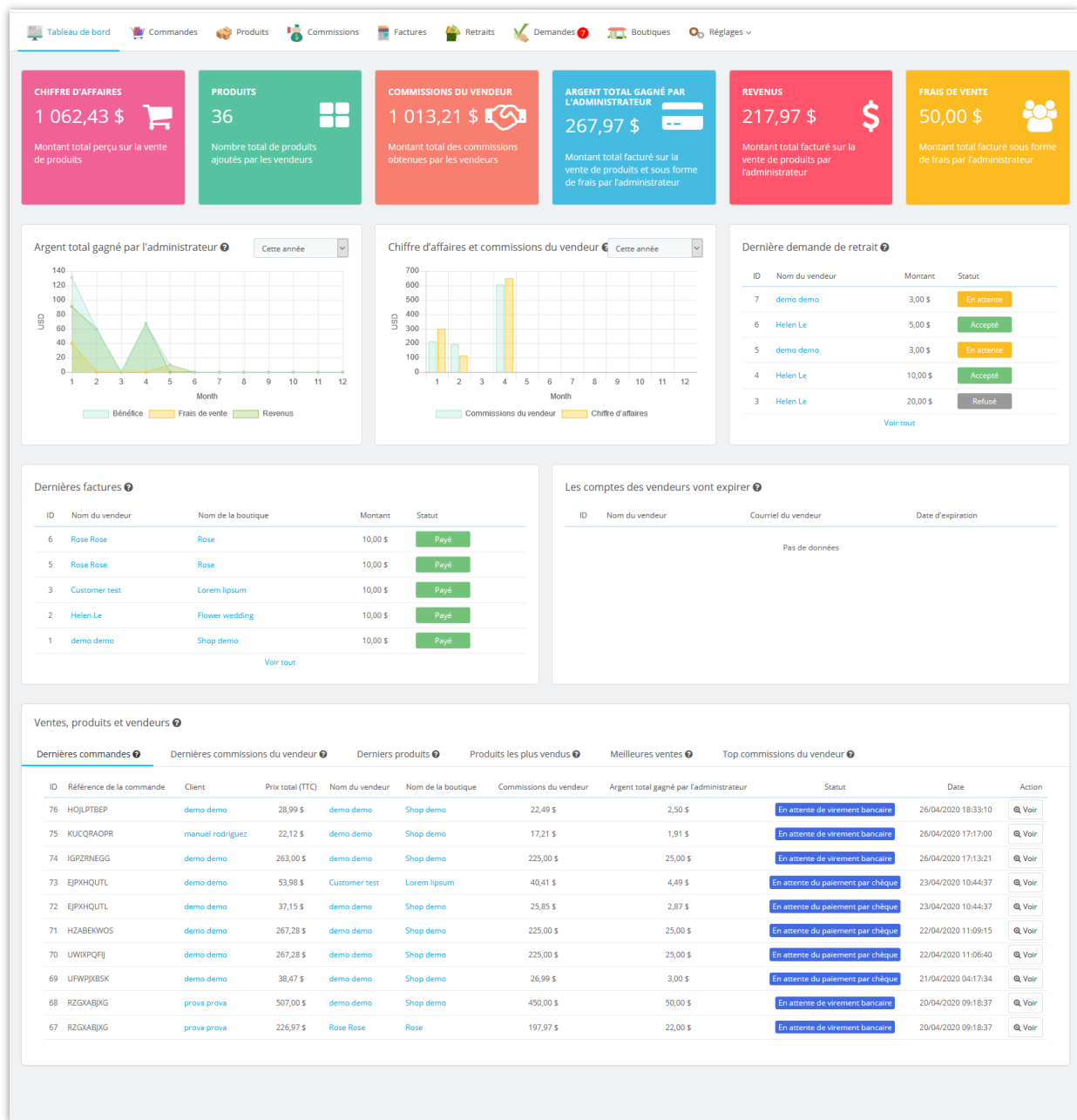
ID ▾ ▲	Avis	Évaluations ▾ ▲	Produit ▾ ▲	Boutique ▾ ▲	Heure de publication ▾ ▲	Action
<input type="text"/>	--	<input type="text"/>	<input type="text"/>	<input type="text"/>	De <input type="text"/> À <input type="text"/>	<input type="button" value="Filtre"/>
76	TRATAMIENTO SRA. BUENISIMO	5/5	Laptop	Digital stores	27/12/2020 15:10:41	<input type="button" value="Voir"/>
75	Tremendo Muy tremendo	3/5	Women's PU Leather Handbags	Gifts & Decor	23/12/2020 07:43:14	<input type="button" value="Voir"/>
74	nice good fabric and comfortable	5/5	Hummingbird printed t-shirt	Shop demo	16/12/2020 08:20:59	<input type="button" value="Voir"/>
71	super Bon produit	4/5	Hummingbird printed t-shirt	Shop demo	26/11/2020 14:23:55	<input type="button" value="Voir"/>
70	Incroyable moyen ouf	5/5	Hummingbird printed t-shirt	Shop demo	24/11/2020 13:24:36	<input type="button" value="Voir"/>
68	So nice The flowers are fresh	4/5	Bouquet lindor	Flowers Store	11/11/2020 06:20:16	<input type="button" value="Voir"/>
60	Probando Probando opiniones	3/5	Hummingbird printed sweater	Shop demo	12/06/2020 11:00:22	<input type="button" value="Voir"/>
59	Lorem ipsum dolor sit amet Ut enim ad minim veniam, quis nostrud exercitation	5/5	KoiMooi Mode Bag	Shop demo	08/05/2020 06:54:34	<input type="button" value="Voir"/>
58	Lorem ipsum dolor sit amet Lorem ipsum dolor sit amet, consectetur adipiscing elit	5/5	KoiMooi Once Bag	Shop demo	08/05/2020 06:54:00	<input type="button" value="Voir"/>
57	Lorem ipsum dolor sit amet Lorem ipsum dolor sit amet, consectetur adipiscing elit, sed do eiusmod tempor incididunt ut labore et dolore magna aliqua.	5/5	KoiMooi Nana Bag	Shop demo	20/04/2020 04:22:19	<input type="button" value="Voir"/>
56	Et harum quidem rerum At vero eos et accusamus et iusto odio dignissimos ducimus qui blanditiis	5/5	Charm	Shop demo	08/04/2020 03:04:47	<input type="button" value="Voir"/>
55	consectetur adipiscing elit consectetur adipiscing elitconsectetur adipiscing elit	3/5	Mug The best is yet to come	Shop demo	08/04/2020 03:04:12	<input type="button" value="Voir"/>
54	consectetur adipiscing elit consectetur adipiscing elit, sed do eiusmod tempor incididunt ut labore et dolore magna aliqua. Ut enim ad minim veniam	4/5	Mug The adventure begins	Shop demo	08/04/2020 03:03:51	<input type="button" value="Voir"/>
53	ut et voluptates repudiandae ut et voluptates repudiandae	5/5	Brown bear - Vector graphics	Shop demo	07/04/2020 03:25:54	<input type="button" value="Voir"/>
52	ut et voluptates repudiandae sint et molestiae non recusandae. Itaque earum rerum hic tenetur a sapiente delecte	5/5	Hummingbird notebook	Shop demo	07/04/2020 03:25:42	<input type="button" value="Voir"/>
51	Itaque earum rerum Itaque earum rerumItaque earum rerumItaque earum rerumItaque earum rerum	5/5	Mountain fox - Vector graphics	Shop demo	07/04/2020 03:25:25	<input type="button" value="Voir"/>

Showing 1 to 20 of 59 (3 Pages)

1
2
3
>
>|

XI. TABLEAU DE BORD

Le module **Marketplace Builder** est livré avec un tableau de bord avec des graphiques statistiques détaillés et des informations utiles. L'administrateur de la marketplace peut avoir une vue d'ensemble des activités de la marketplace via ce tableau de bord.



Les vendeurs disposent également d'un tableau de bord sur la zone « **Mon compte vendeur** » pour suivre l'état de leur boutique, des données statistiques détaillées sur le chiffre d'affaires, la commission, etc.



Accueil / Mon compte / Mon compte vendeur / Tableau de bord

Tableau de bord

Commandes

Produits

Messages

Commissions

Factures

Retraits

Bons de réduction

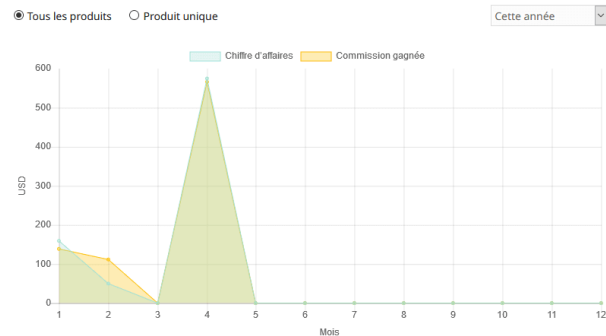
Attributs et caractéristiques

Transporteurs

Marques

Profil

Mon boutique

Chiffre d'affaires
784,13 \$Solde de commission
493,28 \$Retraits
16,00 \$Montant des commissions utilisées
323,12 \$

Nombre total de produits vendus	16
Chiffre d'affaires	784,13 \$
Commission gagnée	816,40 \$

Produits les plus vendus

ID	Image	Nom du produit	Prix	Quantité vendue	Actif	Date d'ajout
37		Ship Your Idea	31,19 \$	4	✓	13/01/2020 02:45:10
36		Premium Quality	33,27 \$	3	✓	13/01/2020 02:41:51
35		Charm	61,36 \$	2	✓	13/01/2020 02:36:43
39		Fugiat	29,19 \$	2	✓	13/01/2020 02:51:19
72		KoiMool Nana Bag	260,00 \$	2	✓	10/04/2020 03:14:58
30		Outstanding Casual Outfits	31,19 \$	1	✓	12/01/2020 23:17:27
33		Earrings	41,59 \$	1	✓	13/01/2020 02:29:14
38		Gold earrings	25,99 \$	1	✓	13/01/2020 02:47:20

XII. MERCI

Merci encore d'avoir acheté notre produit et de passer par cette documentation. Nous espérons que ce document est utile et efficace dans la mise en place complète de ce module. Si vous avez des questions pour lesquelles la réponse n'est pas disponible dans ce document, sentez-vous svp libre pour nous contacter.