



SOCIAL LOGIN

Accedi o registra un nuovo account utilizzando oltre 32 gateway di pagamento e social network come Amazon, PayPal, Facebook, Google, Twitter, Linked In, ecc.

Un prodotto di PrestaHero

Contenuto

I. BENVENUTO.....	3
II. INTRODUZIONE	3
III. INSTALLAZIONE	4
IV. CONFIGURAZIONE	5
1. Reti sociale.....	5
2. Posizioni	8
3. Sconti	26
4. Statistica.....	29
5. Utenti sociali.....	31
6. Impostazioni.....	33
7. Pannello di controllo	38
V. GRAZIE.....	41

I. BENVENUTO

Grazie per aver acquistato il nostro prodotto. Speriamo di guidarvi attraverso tutti gli aspetti dell'installazione del modulo e la configurazione del modulo all'interno di questo documento. Se avete domande che esulano dall'ambito di questa documentazione, non esitate a contattarci.

Nota

Tutte le schermate di istruzioni sono tratte da PrestaShop 1.7, ma l'installazione e la configurazione di questo modulo su PrestaShop 1.5 e PrestaShop 1.6 è simile.

II. INTRODUZIONE

Perché dovresti aggiungere il modulo di accesso social PrestaShop al tuo negozio?

Aumentare le registrazioni: secondo un sondaggio Web Hosting Buzz: l'86% degli utenti dichiara di essere disturbato dal dover creare nuovi account sui siti Web. Alcuni di questi utenti preferiscono lasciare il tuo sito piuttosto che registrarsi, il che significa che fornire l'accesso social al tuo negozio PrestaShop aumenterà il numero di registrazioni al tuo sito Web.

La posta elettronica è verificata: Il provider del social network è responsabile della verifica della posta elettronica dell'utente. Se il provider condivide queste informazioni, otterrai un indirizzo email reale anziché gli indirizzi falsi che alcuni utenti utilizzano in genere per registrarsi nelle applicazioni web. Inoltre, i provider gestiranno il processo di recupero della password.

Accesso a profili utente più ricchi: I fornitori di social network possono fornirti ulteriori informazioni sugli utenti, come posizione, interessi, data di nascita e altro. Utilizzando questi dati, puoi indirizzare all'utente contenuti personalizzati.

Esperienza di ritorno con un clic: Dopo che gli utenti si sono registrati nel tuo negozio utilizzando l'accesso social, la loro esperienza di ritorno sarà molto semplice, poiché probabilmente saranno connessi al social network e sarà sufficiente un solo clic per accedere al tuo sito Web PrestaShop.

Con tutti questi vantaggi, non esitare ad acquistare e installare il nostro modulo di login PrestaShop - **SOCIAL LOGIN** sul tuo sito web!

**"SOCIAL LOGIN" è compatibile con PrestaShop 1.5.x, 1.6.x, 1.7.x e PrestaShop 8.x*

III. INSTALLAZIONE

1. Passare a "**Moduli / Moduli e Servizi**", fare clic su "**Carica un modulo / Seleziona file**"
 2. Seleziona il file del modulo "**ets_sociallogin.zip**" dal tuo computer, quindi fai clic su "**Apri**" per installare
- ❖ Fare clic sul pulsante "**Configura**" del modulo appena installato per aprire la pagina di configurazione del modulo.

IV. CONFIGURAZIONE

Dall'elenco dei moduli installati (disponibile in "**Moduli / Moduli e servizi / Moduli installati**"), trova "**SOCIAL LOGIN**", quindi fai clic sul pulsante "Configura" per aprire la pagina di configurazione.

1. Reti sociale

Innanzitutto, dovrai configurare i reti sociale che desideri associare al tuo negozio PrestaShop.

Fai clic sulle icone di rete per iniziare a configurare le tue reti preferite. **SOCIAL LOGIN** supporta i seguenti reti sociale:

Amazon	Facebook	PayPal
Google	Twitter	StackExchange
Tumblr	Pinterest	LinkedIn
Windows Live	Yahoo	Dropbox
WordPress	Reddit	Yandex
Dribbble	Foursquare	Odnoklassniki

Weibo	Vimeo	Mailru
Vkontakte	PixelPin	Meetup
Discord	Disqus	Line
Blizzard	GitHub	GitLab
BitBucket		

Dopo aver scelto una rete, dovrai compilare le coppie di chiavi API per ciascun social network. È composto dalla **chiave ID applicazione** e dalla **chiave segreta dell'applicazione**.

Pannello di controllo Reti sociale Posizioni Sconti Statistica Utenti sociali Impostazioni

Amazon On PayPal On Facebook On Google On Twitter On Tumblr On Pinterest Off LinkedIn On Windows Live Off Yahoo On Dropbox On WordPress On Reddit On Yandex On

Amazon

* ID applicazione
[Dove trovo queste informazioni?](#)

* Segreto di applicazione
[Dove trovo queste informazioni?](#)

URL di ritorno
Copia e incolla questo URL di ritorno per ottenere la coppia di chiavi API della tua rete sociale

Amazon richiede che tu crei un'applicazione esterna che collega il tuo sito web alla loro API. Per sapere come creare questa applicazione clicca su "Dove trovo queste informazioni?" e seguire i passaggi.

Salva

Per controllare le istruzioni per ottenere queste coppie di chiavi API, vai alla nostra documentazione online tramite il link "*Dove ottengo queste informazioni?*".

Immettere le coppie di chiavi API e fare clic su **Salva** per attivare una rete.

Pannello di controllo

Reti sociale

Posizioni

Sconti

Statistica

Utenti sociali

Impostazioni

Amazon

On

PayPal

On

Facebook

On

Google

On

Twitter

On

Tumblr

On

Pinterest

Off

LinkedIn

On

Windows Live

Off

Yahoo

On

Dropbox

On

WordPress

On

Reddit

On

Yandex

On

Amazon

* ID applicazione

.64bea587fe544f0abe5253a789f38e86

[Dove trovo queste informazioni?](#)

* Segreto di applicazione

a8112a0b9c70812574c62c811c0c13fac6fed54

[Dove trovo queste informazioni?](#)

URL di ritorno

https://demo2.presta-demos.com/sociallogin/module/ets_sociallogin/callback

Copia e incolla questo URL di ritorno per ottenere la coppia di chiavi API della tua rete sociale

Amazon richiede che tu crei un'applicazione esterna che collega il tuo sito web alla loro API. Per sapere come creare questa applicazione clicca su "Dove trovo queste informazioni?" e seguire i passaggi.

Salva

2. Posizioni

2.1. Pagina di registrazione

Puoi scegliere di posizionare i pulsanti di accesso social in alto, in basso o in entrambi i punti della pagina di registrazione.

8

Crea un account

Accedi con un account social

Amazon

Paypal

Facebook

Google

Twitter

Yandex

LinkedIn

WordPress

Tumblr

Yahoo

Windows live

Reddit

Puoi aggiungere un testo personalizzato qui

Hai già un account? [Invece accedi!](#)

Titolo sociale

☐ Sig. ☐ Sig.ra

Nome

Cognome

E-mail

Password

MOSTRA

Data di nascita

DD/MM/YYYY

Opzionale

(Es.: 31/05/1970)

☐ Ricevi offerte dai nostri partner

☐ Iscriviti alla nostra newsletter

Puoi annullare l'iscrizione in ogni momento. A questo scopo, cerca le info di contatto nelle note legali.

Accedi con un account social

Amazon

Paypal

Facebook

Google

Twitter

Yandex

LinkedIn

WordPress

Puoi aggiungere un testo personalizzato qui

SALVA

In cima

Sul fondo

Per abilitare la posizione desiderata, attivare l'interruttore accanto a ciascuna posizione.

Per ogni posizione nella pagina di registrazione, è possibile regolare la modalità di visualizzazione dei pulsanti di accesso social:

Pagina di registrazione - sulla cima ☒ On

Pagina di registrazione - sul fondo ☐ Off

Pagina di login ☒ On

Widget di login 'Il mio account' ☒ On

Widget di login laterale ☒ On

Intestazione - navigazione top ☐ Off

Intestazione - intestazione principale ☐ Off

Pagina del prodotto - sezione informazioni aggiuntive ☐ Off

Pagina del prodotto - sotto le immagini del prodotto ☐ Off

Pagina del prodotto - colonna di destra ☐ Off

Pagina del prodotto - colonna sinistra ☐ Off

Pagina di pagamento ☐ Off

Piè di pagina ☐ Off

Hook personalizzato ☐ Off

PAGINA DI REGISTRAZIONE - SULLA CIMA

Tipo di pulsante di accesso

Confine

Dimensione del pulsante

Nascondi sul cellulare

Titolo di accesso it

Descrizione aggiuntiva

Seleziona i social network da utilizzare

Tutte le reti
Amazon
PayPal
Facebook
Google
Twitter
Tumblr
LinkedIn
Yahoo

Icona immagine
Icona piatta
Icona e nome della rete sociale
Icona e testo personalizzato

Predefinito
Arrotondato

Piccolo (24 px)
Medio (30 px)
Grande (45 px)

ANTEPRIMA PULSANTI DI ACCESSO

ACCEDI CON ACCOUNT SOCIAL

Facebook Google
Twitter LinkedIn
Tumblr Yandex
PayPal Amazon
Pinterest Vkontakte

* Trascina e rilascia le icone sociali per cambiare il loro ordine sul front office


Anteprima dal vivo

- È possibile trascinare e rilasciare le icone social sul pannello di anteprima per modificarne l'ordine nel front office.

- **SOCIAL LOGIN** supporta 4 diversi tipi di pulsante di accesso:

ANTEPRIMA PULSANTI DI ACCESSO

ACCEDI CON ACCOUNT SOCIAL




* Trascina e rilascia le icone sociali per cambiare il loro ordine sul front office

Icona immagine

ANTEPRIMA PULSANTI DI ACCESSO

ACCEDI CON ACCOUNT SOCIAL




* Trascina e rilascia le icone sociali per cambiare il loro ordine sul front office

Icona piatta

ANTEPRIMA PULSANTI DI ACCESSO

ACCEDI CON ACCOUNT SOCIAL




* Trascina e rilascia le icone sociali per cambiare il loro ordine sul front office

Icona e nome della rete sociale

ANTEPRIMA PULSANTI DI ACCESSO

ACCEDI CON ACCOUNT SOCIAL



* Trascina e rilascia le icone sociali per cambiare il loro ordine sul front office

Icona e testo personalizzato

PAGINA DI REGISTRAZIONE - SULLA CIMA

Tipo di pulsante di accesso Icona e testo personalizzato

Titolo di Facebook	<input type="text" value="Facebook"/>
Titolo di Google	<input type="text" value="Google"/>
Titolo di Twitter	<input type="text" value="Twitter"/>
Titolo di LinkedIn	<input type="text" value="LinkedIn"/>
Titolo di Tumblr	<input type="text" value="Tumblr"/>
Titolo di Yandex	<input type="text" value="Yandex"/>
Titolo di PayPal	<input type="text" value="PayPal"/>

2.2. Pagina di login

Analogamente alla pagina di registrazione, è anche possibile modificare la modalità di visualizzazione dei pulsanti di accesso nella pagina di accesso.

PAGINA DI LOGIN

Tipo di pulsante di accesso: Icona e nome della rete socia

Confine: Arrotondato

Dimensione del pulsante: Medio (30 px)

Nascondi sul cellulare: SI NO

Titolo di accesso: Accedi con account social it

Descrizione aggiuntiva: it

Seleziona i social network da utilizzare

- Tutte le reti
- Amazon
- PayPal
- Facebook
- Google
- Twitter
- Tumblr
- LinkedIn
- Yahoo

ANTEPRIMA PULSANTI DI ACCESSO

ACCEDI CON ACCOUNT SOCIAL

Facebook Google

Twitter LinkedIn

Tumblr Yandex

PayPal Amazon

Pinterest Vkontakte

* Trascina e rilascia le icone sociali per cambiare il loro ordine sul front office

Accedi al tuo account











E-mail

Password MOSTRA

[Hai dimenticato la password?](#)

ACCEDI

Accedi con account social

 Facebook	 Google	 Twitter	 LinkedIn
 Tumblr	 Yandex	 PayPal	 Amazon
 Pinterest	 Vkontakte		

[Non hai ancora un account? Creane ora qui uno](#)

2.3. Widget di accesso "Il mio account"

Puoi consentire ai tuoi clienti di utilizzare il widget di accesso "Il mio account". Se un cliente passa il mouse sopra il pulsante "Accedi" nella barra di navigazione in alto o fa clic sul pulsante "Accedi", verrà visualizzato un widget di accesso. Può accedere o registrare un nuovo account utilizzando l'account social o l'account normale PrestaShop con indirizzo e-mail e password.

WIDGET DI LOGIN "IL MIO ACCOUNT"

Tipo di pulsante di accesso

Icona e nome della rete socia

Confine

Arrotondato

Dimensione del pulsante

Medio (30 px)

Nascondi sul cellulare

SI

NO

Come aprire il widget

☒ Passa con il mouse su "Accedi" per aprire il widget di accesso

☐ Fai clic su "Accedi" per aprire il widget di accesso (Apri pop-up di accesso)

Titolo di accesso

Accedi con account social

it

Descrizione aggiuntiva

it

Seleziona i social network da utilizzare

Tutte le reti

Amazon

PayPal

Facebook

Google

Twitter

Tumblr

LinkedIn

Yahoo

ANTEPRIMA PULSANTI DI ACCESSO

ACCEDI CON ACCOUNT SOCIAL

f

Facebook

G

Google

t

Twitter

in

LinkedIn

t

Tumblr

Я

Yandex

P

PayPal

a

Amazon

P

Pinterest

W

Vkontakte

o

Inserisci il tuo indirizzo email...

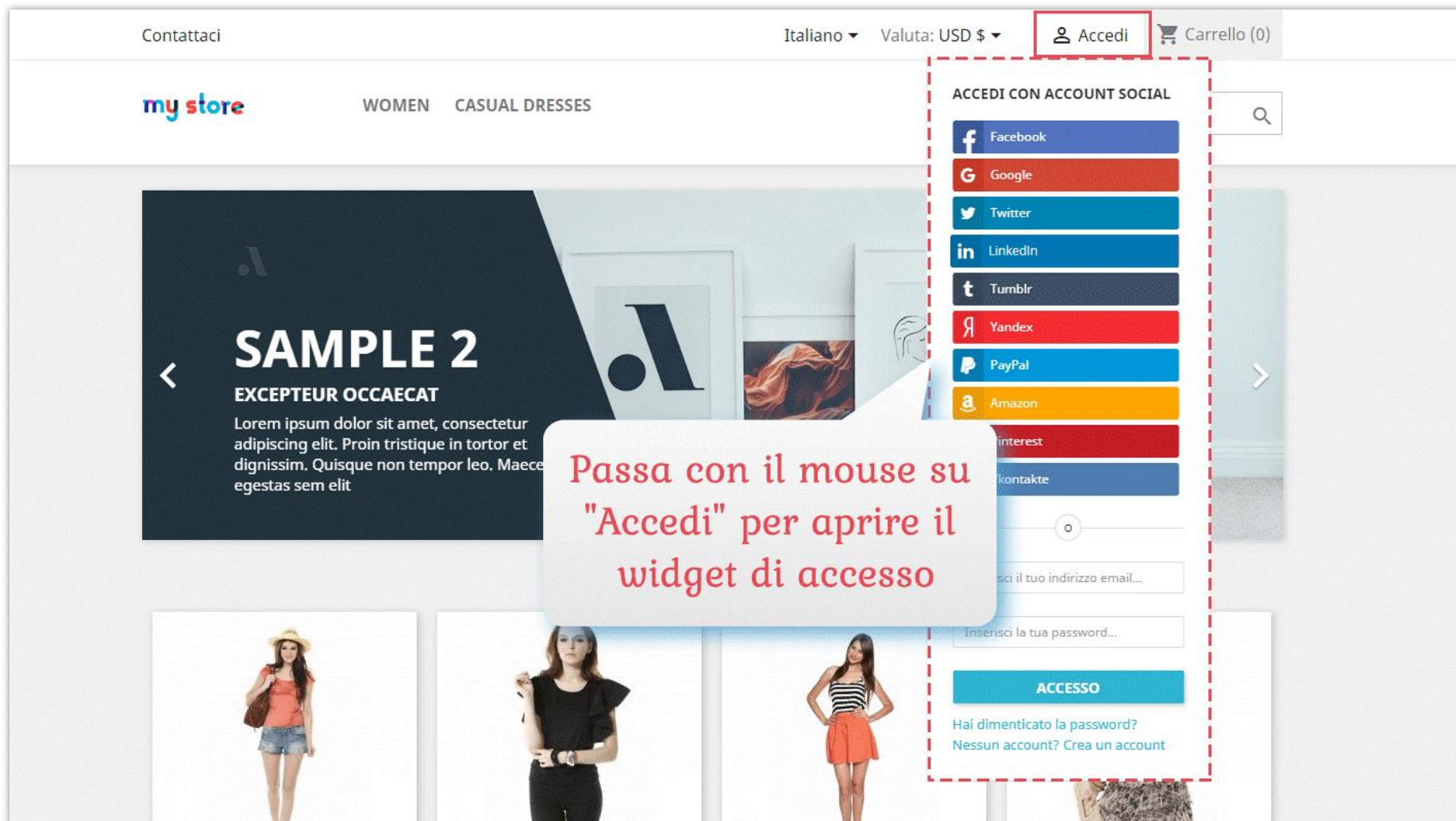
Inserisci la tua password...

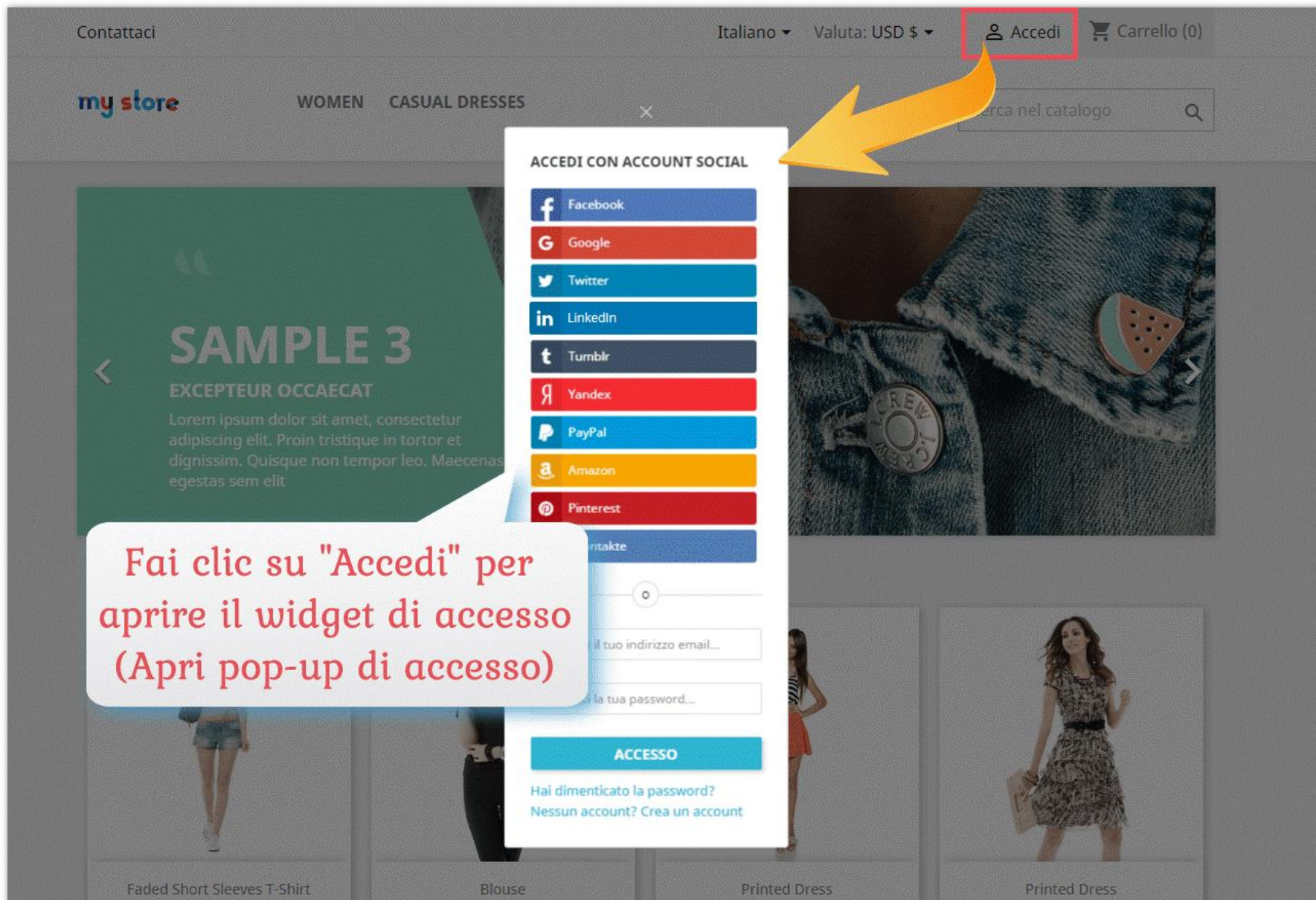
ACCESSO

[Hai dimenticato la password?](#)

[Nessun account? Crea un account](#)

* Trascina e rilascia le icone sociali per cambiare il loro ordine sul front office





2.4. Widget di accesso laterale

I tuoi clienti possono anche utilizzare il widget di accesso laterale facendo clic sul pulsante di accesso appiccicoso visualizzato sulla schermata sinistra o destra. Puoi regolare l'aspetto di questo appiccicoso pulsante "Accedi".

The image displays the configuration interface for a 'WIDGET DI LOGIN LATERALE' (Side Login Widget) and a preview of the widget's appearance.

WIDGET DI LOGIN LATERALE Configuration:

- Tipo di pulsante di accesso:** Icona e testo personalizzato
- Titolo di Facebook:** Fai il login con Facebook
- Titolo di Google:** Fai il login con Google
- Titolo di Twitter:** Fai il login con Twitter
- Titolo di PayPal:** Fai il login con PayPal
- Titolo di Amazon:** Fai il login con Amazon
- Confine:** Arrotondato
- Dimensione del pulsante:** Medio (30 px)
- Nascondi sul cellulare:** SI (selected), NO
- Colore di sfondo del pulsante del appiccicoso 'Accedi':** #2f65d2
- Colore del testo del pulsante del appiccicoso 'Accedi':** #2592a9
- Il colore del pulsante del appiccicoso 'Accedi' quando il puntatore del mouse passa sopra:** #ffffff
- Posizione di widget:** Sinistra, ☒ Destra
- Come aprire il widget:** ☒ Passa con il mouse su "Accedi" per aprire il widget di accesso; ☐ Fai clic su "Accedi" per aprire il widget di accesso (Apri pop-up di accesso)
- Titolo di accesso:** Accedi con account social
- Descrizione aggiuntiva:**
- Seleziona i social network da utilizzare:** Tutte le reti, Amazon, PayPal, Facebook, Google, Twitter, Tumblr, LinkedIn, Yahoo

Preview of the Side Login Widget:

The preview shows a vertical stack of social login buttons with the following titles: "Fai il login con Facebook", "Fai il login con Google", "Fai il login con Twitter", "Fai il login con LinkedIn", "Fai il login con Tumblr", "Fai il login con Yandex", "Fai il login con PayPal", "Fai il login con Amazon", "Fai il login con Pinterest", and "Fai il login con Vkontakte". Below these buttons is a "Registrati" button, followed by input fields for "Inserisci il tuo indirizzo email..." and "Inserisci la tua password...", and an "ACCESSO" button. At the bottom, there are links for "Hai dimenticato la password?" and "Nessun account? Crea un account".

2.5. Intestazione

Puoi visualizzare i pulsanti di accesso social nella barra di navigazione superiore o nell'intestazione principale.

The image displays a configuration interface for the 'Intestazione' (Header) section, divided into two main parts: 'INTESTAZIONE - NAVIGAZIONE TOP' and 'INTESTAZIONE - INTESTAZIONE PRINCIPALE'.

INTESTAZIONE - NAVIGAZIONE TOP:

- Tipo di pulsante di accesso:** Icona piatta
- Confine:** Arrotondato
- Dimensione del pulsante:** Piccolo (24 px)
- Nascondi sul cellulare:** SI / NO (NO is selected)
- Titolo di accesso:** (Empty text field)
- Descrizione aggiuntiva:** (Empty text field)
- Seleziona i social network da utilizzare:** Tutte le reti, Amazon, PayPal, Facebook, Google, Twitter, Tumblr, LinkedIn, Yahoo

INTESTAZIONE - INTESTAZIONE PRINCIPALE:

- Tipo di pulsante di accesso:** Icona immagine
- Nascondi sul cellulare:** SI / NO (NO is selected)
- Titolo di accesso:** Accedi con account social
- Descrizione aggiuntiva:** (Empty text field)
- Seleziona i social network da utilizzare:** Tutte le reti, Amazon, PayPal, Facebook, Google, Twitter, Tumblr, LinkedIn, Yahoo

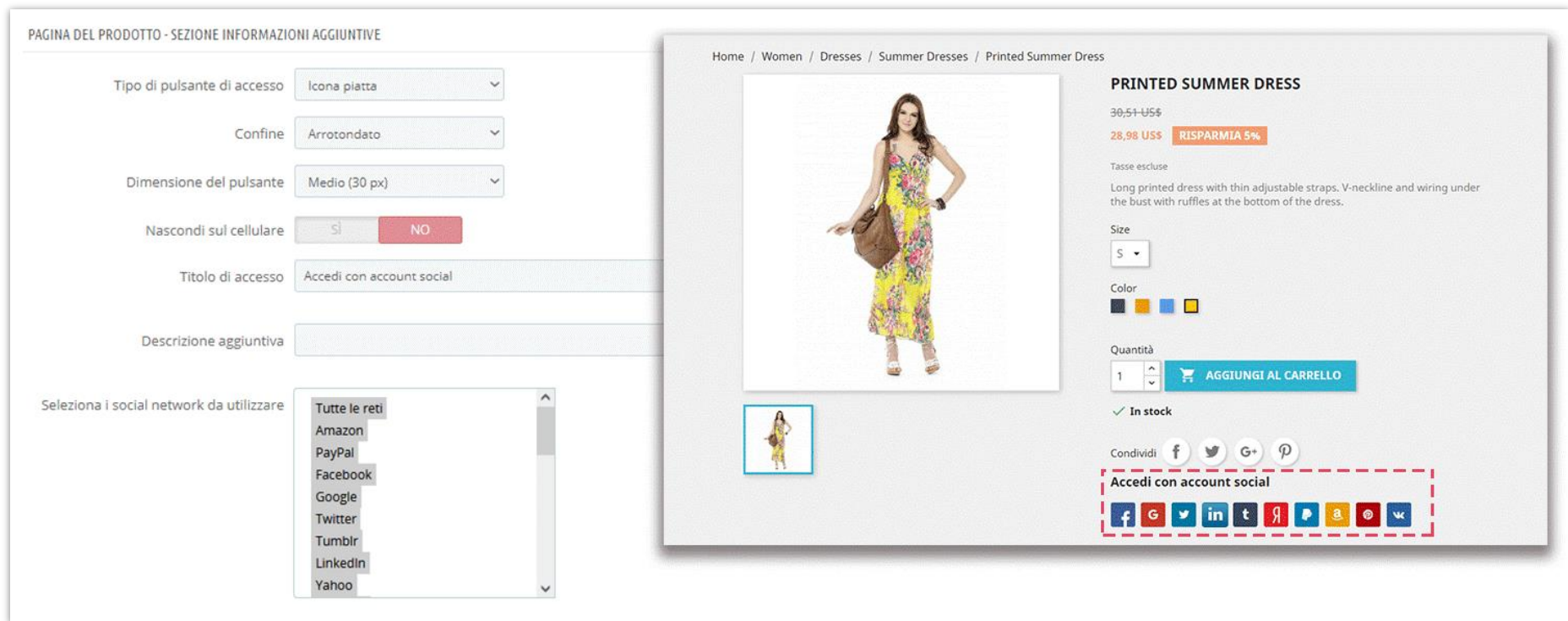
Two preview images on the right illustrate the visual result of each configuration:

- Top Navigation Preview:** Shows a header with 'Contattaci', 'Italiano', 'Valuta: USD \$', 'Accedi', 'Carrello (0)', and a row of social media icons (Facebook, Google+, Twitter, LinkedIn, etc.) enclosed in a red dashed box.
- Main Header Preview:** Shows a header with 'Contattaci', 'Italiano', 'Valuta: USD \$', 'Accedi', 'Carrello (0)', and a section titled 'Accedi con account social' containing social media icons, also enclosed in a red dashed box.

2.6. Pagina del prodotto

SOCIAL LOGIN consente di visualizzare i pulsanti di login social su 4 posizioni della pagina del prodotto:

- ❖ Sezione informazioni aggiuntive



❖ Sotto le immagini del prodotto

PAGINA DEL PRODOTTO - SOTTO LE IMMAGINI DEL PRODOTTO

Tipo di pulsante di accesso

Confine

Dimensione del pulsante

Nascondi sul cellulare

Titolo di accesso

Descrizione aggiuntiva

Seleziona i social network da utilizzare

Tutte le reti

Amazon

PayPal

Facebook

Google



Twitter

Tumblr

LinkedIn

Yahoo

Home / Women / Dresses / Summer Dresses / Printed Summer Dress



PRINTED SUMMER DRESS

30,51-US\$

28,98 US\$ **RISPARMIA 5%**

Tasse escluse

Long printed dress with thin adjustable straps. V-neckline and wiring under the bust with ruffles at the bottom of the dress.

Size

5

Color

☐ ☐ ☐ ☐

Quantità

1

✓ In stock

Condividi

Accedi con account social

Facebook Google Twitter

LinkedIn Tumblr Yandex

Security policy (edit with Customer reassurance module)

Delivery policy (edit with Customer reassurance module)

Return policy (edit with Customer reassurance module)

❖ Colonna di destra

PAGINA DEL PRODOTTO - COLONNA DI DESTRA

Tipo di pulsante di accesso

Confine

Dimensione del pulsante

Nascondi sul cellulare

Titolo di accesso

Descrizione aggiuntiva

Seleziona i social network da utilizzare

Tutte le reti

Amazon

PayPal

Facebook

Google


Twitter


Tumblr

LinkedIn

Yahoo

Home / Women / Dresses / Summer Dresses / Printed Summer Dress





PRINTED SUMMER DRESS

30,51 US\$
28,98 US\$ **RISPARMIA 5%**

Tasse escluse

Long printed dress with thin adjustable straps. V-neckline and wiring under the bust with ruffles at the bottom of the dress.

Size

Color

Quantità

☒ In stock

Condividi

Accedi con account social

❖ Colonna sinistra

PAGINA DEL PRODOTTO - COLONNA SINISTRA

Tipo di pulsante di accesso

Confine

Dimensione del pulsante

Nascondi sul cellulare

Titolo di accesso

Descrizione aggiuntiva

Seleziona i social network da utilizzare

Tutte le reti

Amazon

PayPal

Facebook

Google

Twitter






Tumblr






LinkedIn



Yahoo

Home / Women / Dresses / Summer Dresses / Printed Summer Dress

Accedi con account social



PRINTED SUMMER DRESS

30,51-US\$

28,98 US\$ **RISPARMIA 5%**

Tasse escluse

Long printed dress with thin adjustable straps. V-neckline and wiring under the bust with ruffles at the bottom of the dress.





Size

Color

☐ ☐ ☐ ☐

Quantità

✓ In stock

Condividi    

2.7. Pagina di pagamento

PAGINA DI PAGAMENTO

Tipo di pulsante di accesso Icona e nome della rete socia

Confine Arrotondato

Dimensione del pulsante Medio (30 px)

Nascondi sul cellulare SI NO

Titolo di accesso Accedi con account social

Descrizione aggiuntiva

Seleziona i social network da utilizzare

Tutte le reti

Amazon

PayPal

Facebook

Google


Twitter

Tumblr

LinkedIn

Yahoo

CARRELLO



Printed Summer Dress

30,51 US\$ 28,98 US\$

Size: S


Color: Yellow


8

^

v

231,85 US\$





Printed Summer Dress

30,50 US\$

Size: S


Color: Yellow

4

^


v


122,01 US\$





[< Continua lo shopping](#)


Accedi con account social


 Facebook


 Google


 Twitter


 LinkedIn


 Tumblr

 Yandex

 PayPal

 Amazon

 Pinterest

 Vkontakte

12 articoli

Spedizione

353,86 US\$

Gratis

Hai un codice sconto?


Totale (Tasse escluse)


Tasse


353,86 US\$

0,00 US\$

PROCEDI CON IL CHECKOUT

 Security policy (edit with Customer reassurance module)

 Delivery policy (edit with Customer reassurance module)

 Return policy (edit with Customer reassurance module)

2.8. Piè di pagina

PIÈ DI PAGINA

Tipo di pulsante di accesso

Confine

Dimensione del pulsante

Nascondi sul cellulare ☐ SI ☒ NO

Titolo di accesso

Descrizione aggiuntiva

Seleziona i social network da utilizzare

Tutte le reti

Amazon

PayPal

Facebook

Google

Twitter

Tumblr

LinkedIn

Yahoo

Ricevi le nostre novità e le offerte speciali

Puoi annullare l'iscrizione in ogni momento. A questo scopo, cerca le info di contatto nelle note legali.

PRODOTTI

Offerte

Nuovi prodotti

Più venduti

LA NOSTRA AZIENDA

Delivery

Legal Notice

Terms and conditions of use

About us

Secure payment

Contattaci

Mappa del sito

Negozi

INFORMAZIONI NEGOZIO

Luna Cosmetic

Afghanistan

Scrivici:

your_company@gmail.com

Accedi con account social

f

g

t

in

t

in

in

in

© 2019 - Software di Ecommerce di PrestaShop™

2.9. Hook personalizzato

Per utilizzare "Hook personalizzato", copiare e incollare questa riga nel file di modello (file .tpl) che si desidera visualizzare il pulsante di accesso sociale: `{hook h="displaySoLoSocialLogin"}`

HOOK PERSONALIZZATO

Per utilizzare "custom hook", inserisci `{hook h="displaySoLoSocialLogin"}` sul file tpl in cui si desidera visualizzare i pulsanti di accesso social.

Tipo di pulsante di accesso: Icona e nome della rete socia

Confine: Arrotondato

Dimensione del pulsante: Medio (30 px)

Nascondi sul cellulare: ☐ SI ☒ NO

Titolo di accesso: Accedi con account social











Descrizione aggiuntiva:

Seleziona i social network da utilizzare:

- Tutte le reti
- Amazon
- PayPal
- Facebook
- Google
- Twitter
- Tumblr
- LinkedIn
- Yahoo

ANTEPRIMA PULSANTI DI ACCESSO

ACCEDI CON ACCOUNT SOCIAL

 Facebook	 Google
 Twitter	 LinkedIn
 Tumblr	 Yandex
 PayPal	 Amazon
 Pinterest	 Vkontakte

* Trascina e rilascia le icone sociali per cambiare il loro ordine sul front office

3. Sconti

Incoraggia i tuoi clienti a connettere i loro account di social network con il tuo negozio PrestaShop fornendo loro un codice di sconto dopo aver effettuato correttamente la registrazione o l'accesso. Con **SOCIAL LOGIN**, puoi attivare e utilizzare questa funzione per creare automaticamente il codice voucher/sconto.

❖ Codice sconto

Esistono 2 tipi di codice sconto che è possibile creare: codice fisso o generazione automatica.

- Se selezioni "**Codice sconto fisso**", puoi inserire uno dei codici sconto esistenti nel tuo negozio PrestaShop. (Per vedere i codici sconto, vai su **Catalogo > Sconti**)
- Oppure, se non desideri riutilizzare alcun codice di sconto, lascia che **SOCIAL LOGIN** li produca per te.

È possibile applicare uno sconto in percentuale (non si applica alle spese di spedizione), in base all'importo (in USD, includere o escludere le tasse) o nulla. Puoi anche impostare la disponibilità per il tuo codice sconto (per impostazione predefinita, sarà di 30 giorni), personalizzare il prefisso sconto e la descrizione del voucher.

Opzioni di sconto <input checked="" type="radio"/> Codice sconto fisso <input type="radio"/> Genera automaticamente il codice di sconto	Opzioni di sconto <input type="radio"/> Codice sconto fisso <input checked="" type="radio"/> Genera automaticamente il codice di sconto
* Codice di sconto <input type="text" value="SALE10"/>	Spedizione gratuita <input type="button" value="SI"/> <input checked="" type="button" value="NO"/>
	Applicare uno sconto <input checked="" type="radio"/> Percentuale (%) <input type="radio"/> Importo <input checked="" type="radio"/> Nessuna
	* Percentuale di sconto <input type="text" value="10"/> % <small>⚠ Non si applica alle spese di spedizione</small>
	* Disponibilità di sconto <input type="text" value="30"/> day(s)
	Prefisso sconto <input type="text" value="SOCIAL"/>
	* Descrizione del buono <input type="text" value="SOCIAL LOGIN"/>

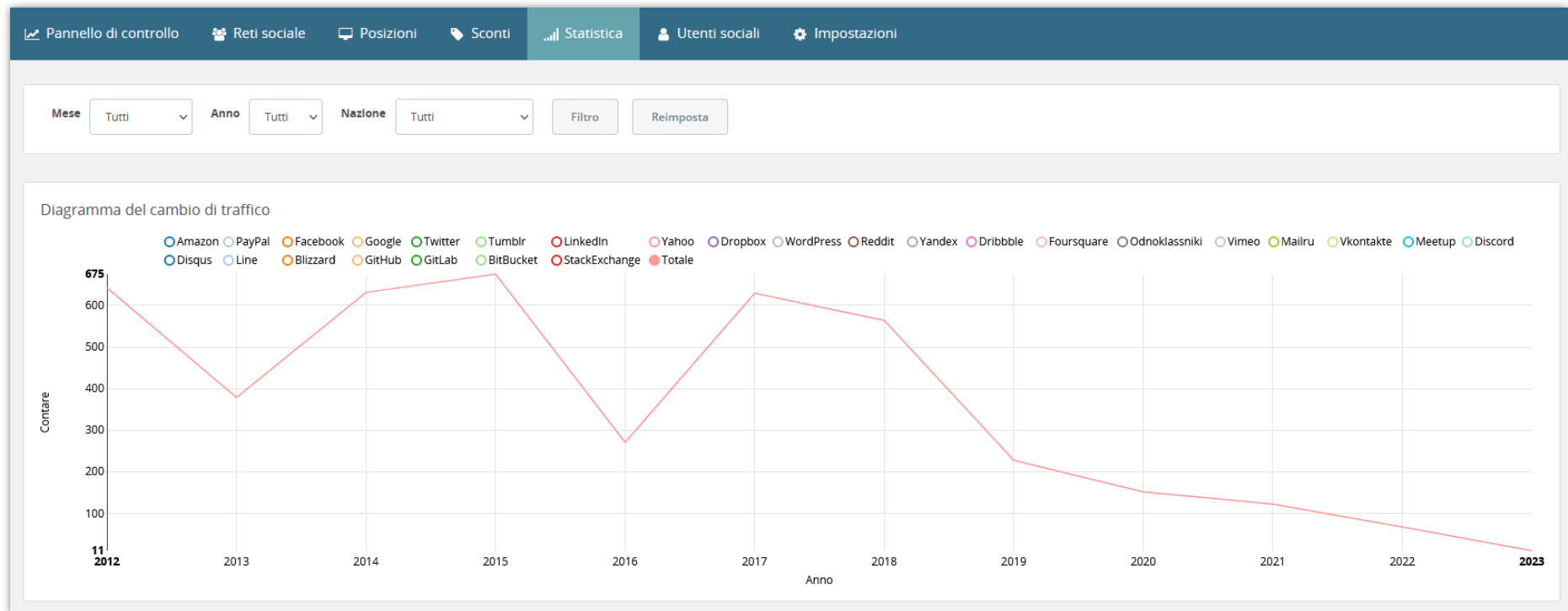
❖ Come inviare il codice sconto

- Il primo passo è selezionare la rete tramite la quale i tuoi clienti possono ricevere il codice sconto quando si registrano o effettuano l'accesso. Puoi scegliere tutti i social network o alcuni di essi.
- Il prossimo, decidere di inviare il codice di sconto via e-mail, notifica pop-up o entrambi.

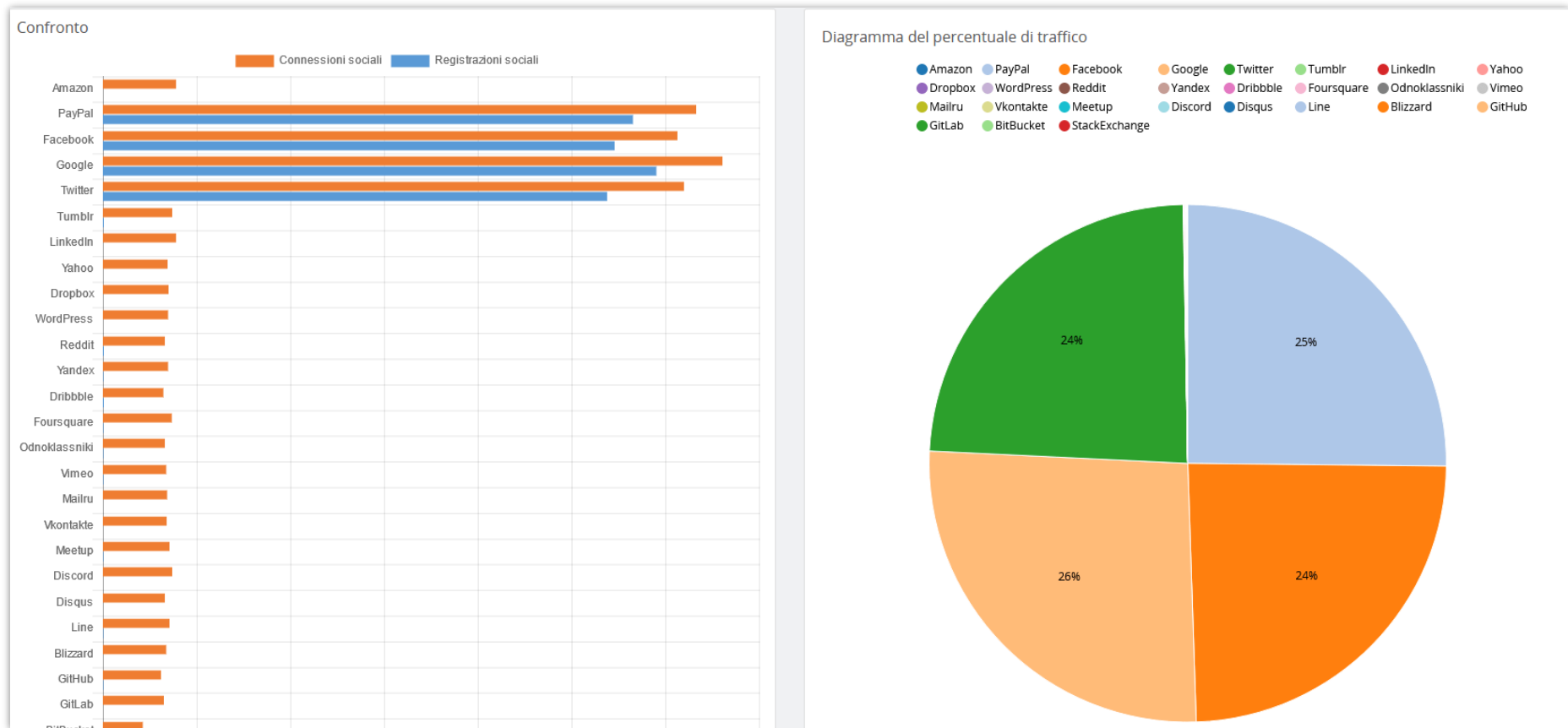
Qualunque sia la tua scelta, **SOCIAL LOGIN** ti consente anche di modificare l'oggetto del email e il titolo del pop-up e il suo contenuto.

4. Statistica

- ❖ Diagramma del cambio di traffico: **SOCIAL LOGIN** offre i dati statistici sul numero di accessi / registri dei clienti nel tuo negozio PrestaShop per ogni tipo di social network.
- ❖ Filtro grafico: È possibile utilizzare il filtro si trova sotto questi grafici per ottenere i dati specifici che si desidera leggere.



❖ Diagramma del percentuale di traffico: il tasso di social network che il cliente utilizza per l'accesso o la registrazione.










❖ Confronto: Confrontare le connessioni social e il numero di registrazione social dei social network

5. Utenti sociali

Il nostro modulo di accesso social offre anche l'elenco dei clienti con i loro account di social network. In questa scheda puoi vedere le loro informazioni generali e pianificare la tua campagna di promozione.

- ID utente
- Immagine del profilo
- Nome
- Posta elettronica
- Codice sconto
- Ultimo tipo di accesso
- Denaro totale speso
- Data di registrazione
- Ora ultimo accesso

<div> <div>Pannello di controllo</div> <div>Reti sociale</div> <div>Posizioni</div> <div>Sconti</div> <div>Statistica</div> <div>Utenti sociali</div> <div>Impostazioni</div> </div>									
<div> <div>UTENTI SOCIALI</div> <div>4047</div> <div></div> </div>									
ID	Immagine del profilo	Nome del cliente	E-mail	Codice di sconto	Ultimo tipo di accesso	Spesa totale	Data di registrazione		Ultimo tempo di accesso
							Da		
							A		
4647		Saverio Spadavecchia		SOCIALf33aCMIkx	Google	--	21/07/2019 07:23:28		21/07/2019 07:23:32
4646		Seara Oracle		SOCIALce0Cvhfc	Yahoo	1255 \$US	19/07/2019 06:25:30		19/07/2019 06:25:33
4645	 Visualizza informazioni	Unknown Unknown		SOCIALfAUv51xj	Twitter	--	17/07/2019 03:26:01		17/07/2019 03:26:03
4644	 Visualizza informazioni	Phuong Nguyen		SOCIALvzrOjfjr	Facebook	37,44 \$US	16/07/2019 23:46:16		16/07/2019 23:46:21
4643	 Visualizza informazioni	Nico Test		SOCIALNwRZabnl	Facebook	--	15/07/2019 07:45:19		15/07/2019 07:46:46
4642		Diamond Gate		SOCIALXZCA8g2o	Google	--	14/07/2019 23:05:33		14/07/2019 23:05:36
4641	 Visualizza informazioni	Sebastian Roman		SOCIALKNkPzxfX	Facebook	215,60 \$US	14/07/2019 00:07:25		14/07/2019 00:11:36

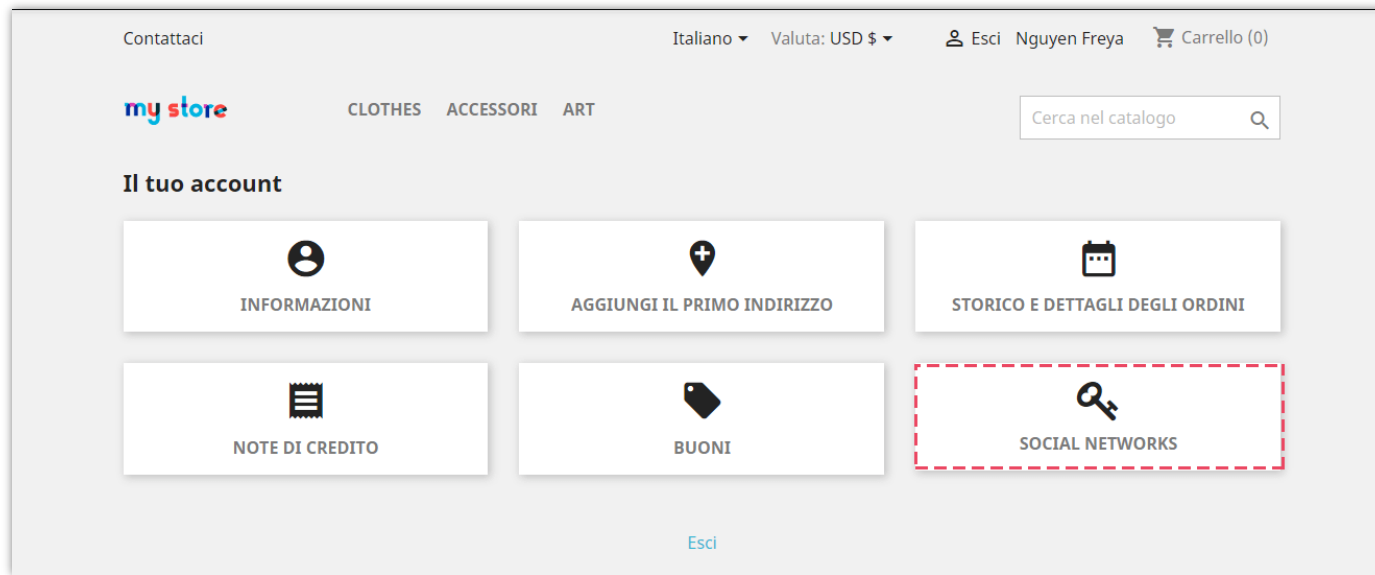
6. Impostazioni

❖ **Gruppi di clienti**

Quando un cliente si registra al tuo negozio PrestaShop utilizzando un account di social network, puoi assegnare questa persona a 1 di questi gruppi: visitatore, ospite e cliente.

❖ **Abilita il menu "Social network" nella pagina del mio account**

Attiva questa opzione per consentire ai tuoi clienti di vedere lo stato della loro connessione ai social network. Nella pagina "Il mio account", il tuo cliente vedrà una nuova area:







Possono controllare le informazioni sui loro social network:

Contattaci
Italiano ▾ Valuta: USD \$ ▾ Esci Nguyen Freya Carrello (0)

my store CLOTHES ACCESSORI ART
Cerca nel catalogo

Homepage / Il mio account / Rete sociale

I tuoi social network

Social network	Ultimo tempo di accesso	Stato
 Google	2019-07-24 a 21:45:08	✓
 Amazon	Mai collegato	✓
 PayPal	Mai collegato	✓
 Facebook	Mai collegato	✓

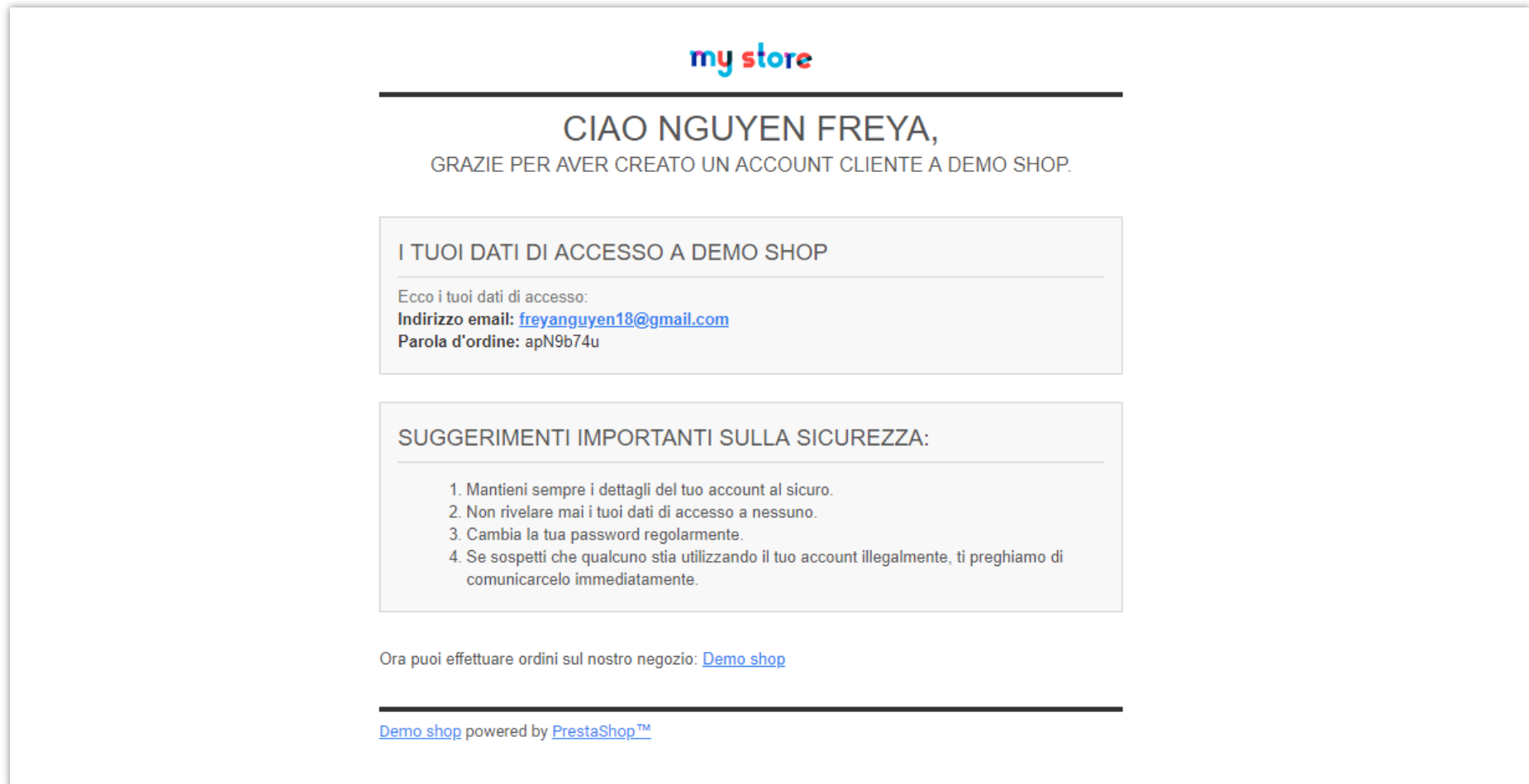
❖ Invia password al cliente

Quando un cliente registra un nuovo account o effettua l'accesso con il proprio account di social network, **SOCIAL LOGIN** gli invierà un'e-mail di notifica con le informazioni sui dettagli di accesso.


Invia password al cliente

Invia una semplice password al cliente via email

Se abiliti questa opzione, i tuoi clienti riceveranno un'e-mail con il loro indirizzo e-mail e password visibile, come puoi vedere nell'immagine qui sotto:



Se disabiliti questa opzione, i tuoi clienti riceveranno comunque un'email di notifica ma la password è nascosta.



CIAO NGUYEN FREYA,
GRAZIE PER AVER CREATO UN ACCOUNT CLIENTE A DEMO SHOP.

I TUOI DATI DI ACCESSO A DEMO SHOP

Ecco i tuoi dati di accesso:
Indirizzo email: freyanguyen18@gmail.com
Parola d'ordine: *****

SUGGERIMENTI IMPORTANTI SULLA SICUREZZA:

1. Mantieni sempre i dettagli del tuo account al sicuro.
2. Non rivelare mai i tuoi dati di accesso a nessuno.
3. Cambia la tua password regolarmente.
4. Se sospetti che qualcuno stia utilizzando il tuo account illegalmente, ti preghiamo di comunicarcelo immediatamente.

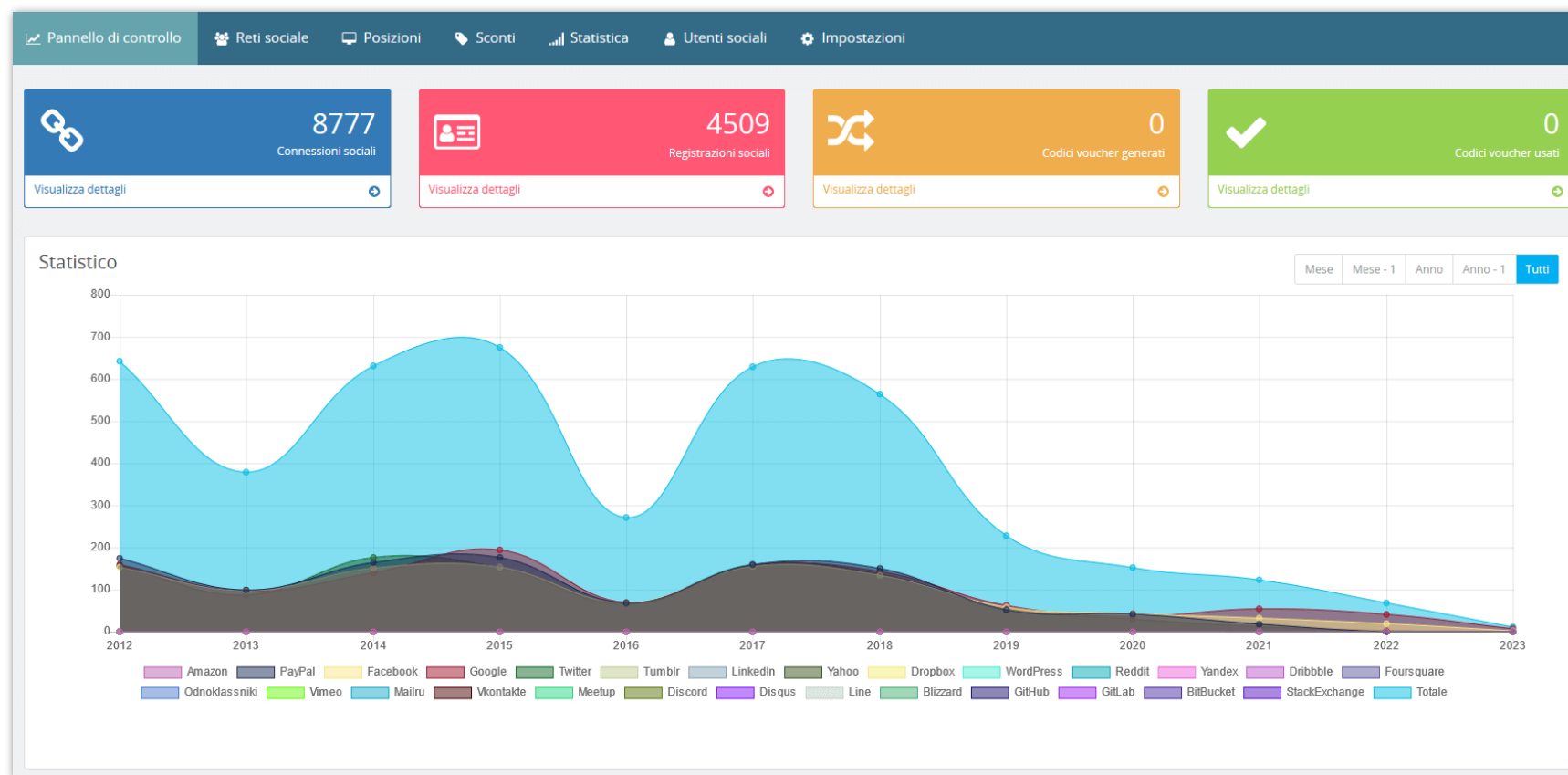
Ora puoi effettuare ordini sul nostro negozio: [Demo shop](#)

[Demo shop](#) powered by [PrestaShop™](#)

7. Pannello di controllo

Per aiutarti ad avere una panoramica delle attività di **SOCIAL LOGIN**, questo pannello di controllo del modulo è diviso in 3 parti.

❖ Parte 1: Grafico statistico












❖ Parte 2: La connessione di ogni social network e il numero registrato

 156 CONNESSIONI	0 REGISTRATO	 1266 CONNESSIONI	1131 REGISTRATO	 1226 CONNESSIONI	1092 REGISTRATO	 1322 CONNESSIONI	1181 REGISTRATO
 1240 CONNESSIONI	1076 REGISTRATO	 148 CONNESSIONI	2 REGISTRATO	 156 CONNESSIONI	0 REGISTRATO	 138 CONNESSIONI	0 REGISTRATO
 140 CONNESSIONI	0 REGISTRATO	 139 CONNESSIONI	0 REGISTRATO	 132 CONNESSIONI	2 REGISTRATO	 139 CONNESSIONI	1 REGISTRATO
 129 CONNESSIONI	2 REGISTRATO	 147 CONNESSIONI	1 REGISTRATO	 132 CONNESSIONI	1 REGISTRATO	 135 CONNESSIONI	1 REGISTRATO

❖ Parte 3: Informazioni di accesso recenti

Ultimo Accesso

ID	Immagine del profilo	Nome del cliente	E-mail	Codice di sconto	Ultimo tipo di accesso	Spesa totale	Data di registrazione	Ultimo tempo di accesso	
4650		Nguyen Freya	[REDACTED]	SOCIAL1GgTVAYP	Google	--	24/07/2019 21:45:05	24/07/2019 21:45:08	Vista
4647		Saverio Spadavecchia	[REDACTED]	SOCIALf33aCMkx	Google	1255 \$US	21/07/2019 07:23:28	21/07/2019 07:23:32	Vista
4646		Seara Oracle	[REDACTED]	SOCIALce0Cvhfc	Yahoo	--	19/07/2019 06:25:30	19/07/2019 06:25:33	Vista
4628	 Visualizza informazioni	Clara Alice	[REDACTED]	SOCIAL92bvcL5L (Scaduto)	Facebook	37,44 \$US	20/06/2019 05:12:07	19/07/2019 06:17:53	Vista
4635		Test Test	[REDACTED]	SOCIALtG14NBa7	Google	--	07/07/2019 22:38:18	19/07/2019 06:14:38	Vista
4645	 Visualizza informazioni	Unknown Unknown	[REDACTED]	SOCIALfAUV51xj	Twitter	215,60 \$US	17/07/2019 03:26:01	17/07/2019 03:26:03	Vista
4644	 Visualizza informazioni	Phuong Nguyen	[REDACTED]	SOCIALvzrOjfjr	Facebook	--	16/07/2019 23:46:16	16/07/2019 23:46:21	Vista
45		Hiệp Hà	[REDACTED]	SOCIALcuWAZaag (Scaduto)	Facebook	--	26/02/2019 05:24:09	15/07/2019 20:39:09	Vista
4643	 Visualizza informazioni	Nico Test	[REDACTED]	SOCIALNwRZabnl	Facebook	--	15/07/2019 07:45:19	15/07/2019 07:46:46	Vista

V. GRAZIE

Grazie ancora per aver acquistato il nostro prodotto e aver attraversato questa documentazione. Speriamo che questo documento sia utile ed efficiente nella configurazione completadi questo modulo. Se avete domande per le quali la risposta non è disponibile in questo documento, non esitate a contattarci.